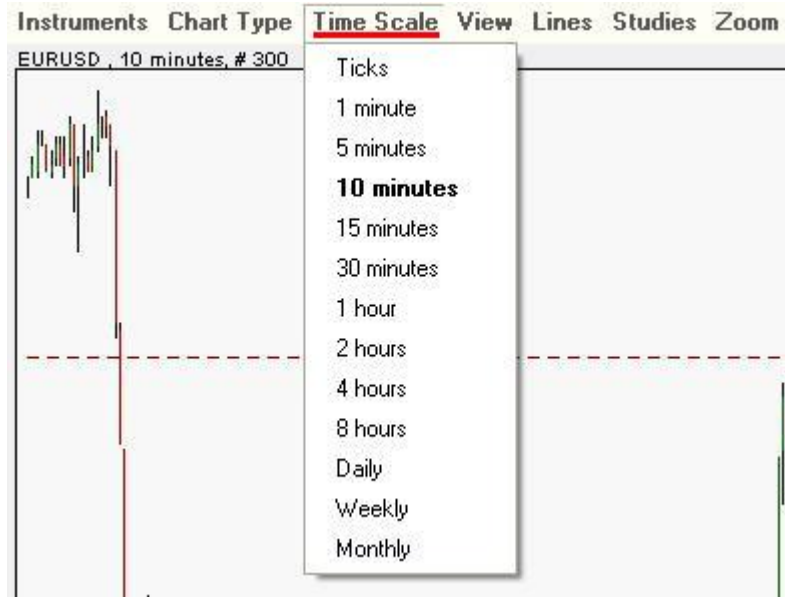
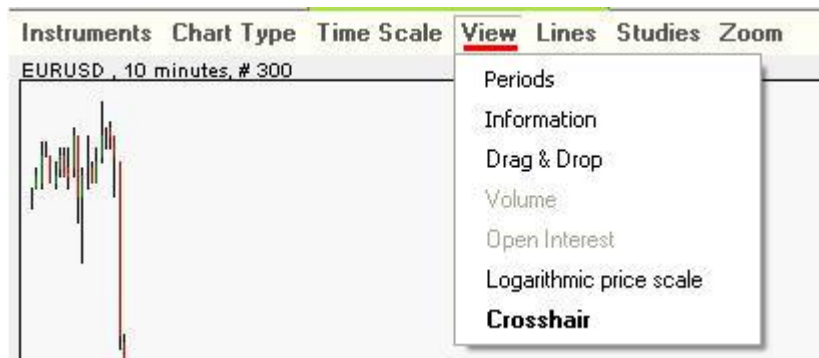


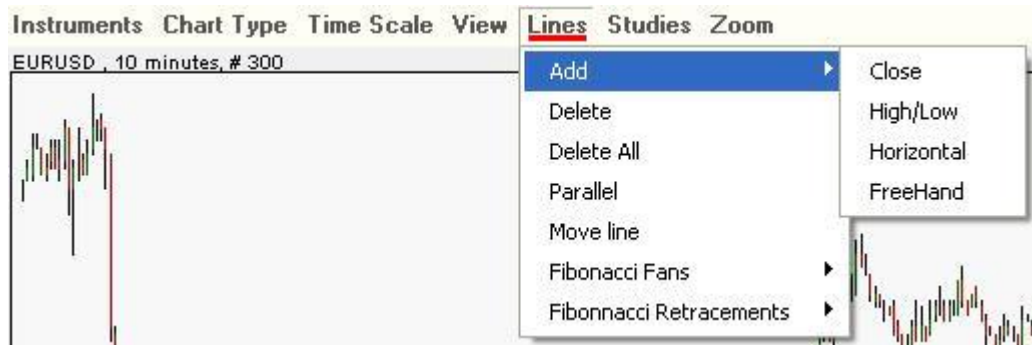
وحدات الزمن المتاحة:

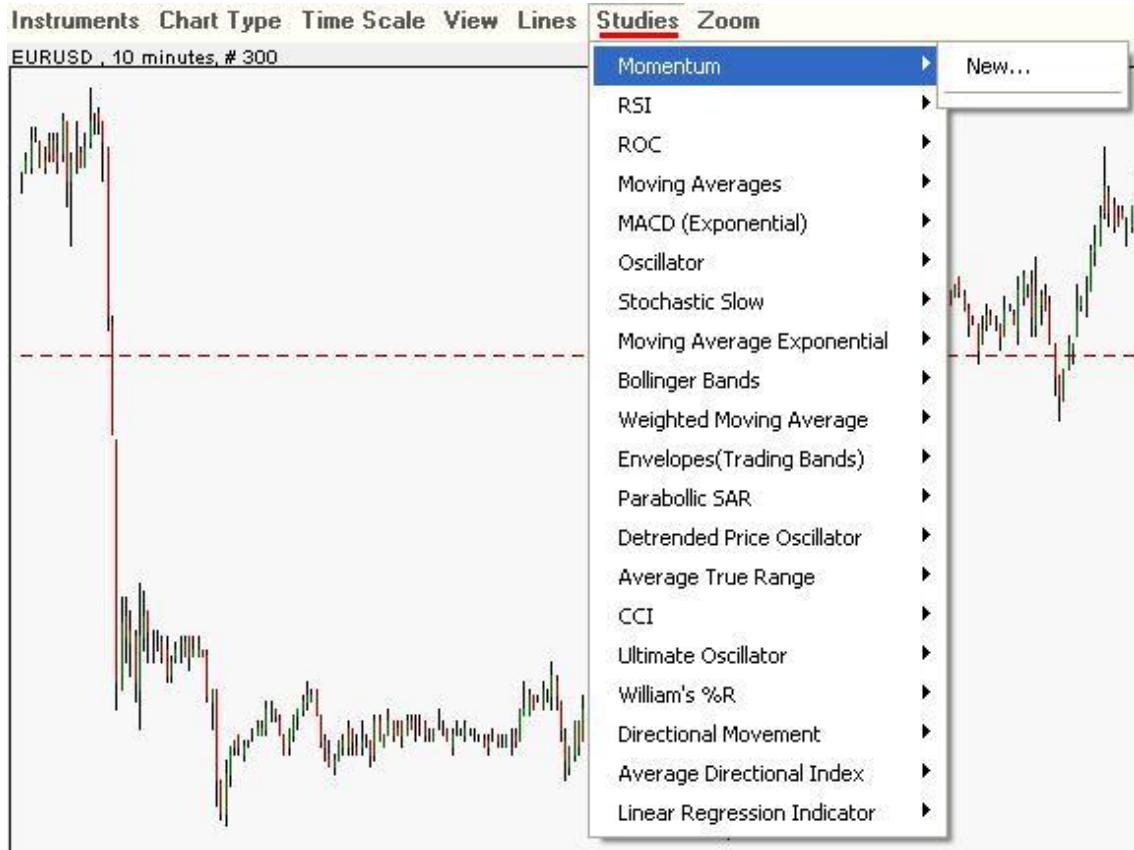


إمكانيات المعاينة:



إمكانيات "رسم الخطوط على الرسم البياني":





لاحظ من فضلك: تم اخذ الصور أعلاه في منتصف سنة 2006. بينما تقوم منصة المتاجرة Easy-Forex™ بتطوير نظامها بشكل دائم، عن طريق إضافة ميزات جديدة بشكل منتظم.

#### [6.4] فئات / طرق التحليل الفني

الرسوم البيانية للفوركس تعتمد على تصرف السوق المتعلق بالسعر. هناك خمس فئات في نظرية التحليل الفني للفوركس:

- **مؤشرات الأسعار** (مؤشرات تذبذب، مثل: مؤشر القوة النسبية Relative Strength Index (RSI).
- **نظرية الأرقام** (أرقام فيبوناتشي، أرقام جان).
- **أمواج** (نظرية موج إليوت).
- **الفجوات** (أعلى-أدنى، افتتاح-إغلاق).
- **اتجاه السعر (التrend)** (إتباع المتوسط الحسابي).

## [أ] مؤشرات الأسعار

**مؤشر القوة النسبية - Relative Strength Index (RSI) :** يقيس مؤشر القوة النسبية نسبة الارتفاعات والانخفاضات ويسوي الحساب بحيث يظهر المؤشر بتراوح من صفر-100. إذا كان مؤشر القوة النسبية 70 أو أكبر، فمن المفترض أن العملة قد تم شراؤها أكثر من اللازم (موقف تكون فيه الأسعار قد ارتفعت أكثر من توقعات السوق). عندما يصل مؤشر القوة النسبية إلى 30 أو أقل فهو إشارة إلى أن العملة قد تكون قد بيعت أكثر من اللازم (موقف تكون فيه الأسعار قد انخفضت أكثر من توقعات السوق).

**مؤشر التذبذب العشوائي - Stochastic oscillator :** يستخدم ليوضح الأوضاع المتعلقة بالبيع الزائد/الشراء الزائد بمقياس صفر - 100%. يعتمد المؤشر على ملاحظة أنه في وضع الاتجاه للارتفاع الشديد، تنتهي الفترة بأسعار تميل للتركيز على الجزء العلوي من نطاق الفترة. وبالعكس، بهبوط الأسعار في اتجاه شديد الهبوط، تميل الأسعار لأن تكون قريبة من الهبوط الشديد من نطاق الفترة. الحسابات الاحتمالية ينتج عنها خط %K وخط %D اللذان يستخدمان لبيان مناطق الشراء الزائد أو البيع الزائد في الرسم البياني. الانحراف بين الخطوط الاحتمالية وحركة السعر للأداة المعنية يعطي علامة قوية للمتاجرة.

## الماك - متوسط حركة تقارب الانحراف

**Moving Average Convergence/Divergence (MACD) :** يشمل هذا المؤشر رسم خطين للقوة الدافعة. خط (متوسط حركة تقارب الانحراف) هو الفرق بين اثنين من المتوسطات الأسية المتحركة وخط البيان أو القوة الدافعة، الذي يعتبر متوسط أسي للحركة المتعلقة بالفرق. إذا تقاطع خط متوسط حركة تقارب الانحراف مع خط القوة الدافعة، فهو في هذه الحالة يؤخذ كعلامة أنه من المتوقع حدوث تغيير في الاتجاه.

## [ب] نظرية الأرقام :

**أرقام فيبوناتشي Fibonacci numbers :** تسلسل الرقم الفيبوناتشي (1.1.2.3.5.8.13.21.34...) يتكون بإضافة أول رقمين للوصول للرقم الثالث. نسبة أي رقم للرقم الأكبر التالي هي 61.8%، الذي يعتبر رقم فيبوناتشي لاستعادة الأحداث. عكس 61.8%، وهو 38.2%، يستخدم أيضا كرقم فيبوناتشي لاستعادة الأحداث. (وكذلك امتدادات النسب 161.8% ، 261.8%). أنماط الأمواج والسلوكيات المحددة في تجارة الفوركس، تتعلق (إلى حد ما) بمتسلسلة فيبوناتشي. الأدوات المستخدمة في التحليل الفني تجمع بين مختلف أعداد وإحداثيات فيبوناتشي، وكلها مستقاة من الارتفاعات والانخفاضات المختلفة.

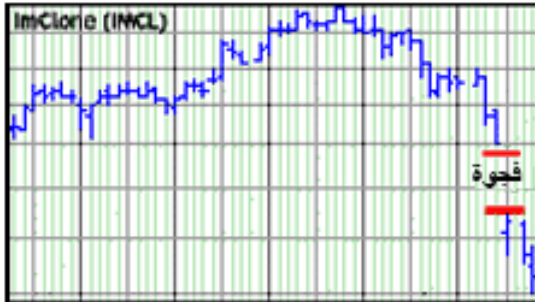
مجموعات فيبوناتشي هي مؤشرات التي توجد عادة في جانب الرسم البياني للأسعار وتكون أشبه بسلسلة خطوط أفقية بدرجات متفاوتة من التظليل. كل مستوى إحداثيات يتداخل مع مستوى آخر، يجعل الخط الأفقي في الطرف يبدو مظلماً في مستوى الأسعار هذا. أهم مستويات الدعم والمقاومة التي تضمنها مجموعات فيبوناتشي هي السوداء. تساعد هذه الأداة على قياس القوة النسبية للدعم أو المقاومة بخلاف مستويات الأسعار في نظره سريعة واحدة. غالباً ما يهتم التجار إلى حد كبير بالحجم حول المستويات المحددة لتأكيد قوة الدعم/المقاومة.

**أرقام جان Gann numbers:** لقد كان جان سمساراً في الأسهم والسلع عمل في الخمسينات وكسب أكثر من 50 مليون دولار في الأسواق. لقد كون ثروته باستعمال أساليب قام بتطويرها لأدوات المتاجرة تعتمد على العلاقات بين تحرك السعر والوقت، تعرف باسم معادلات الوقت/السعر. لا توجد وسيلة سهلة لشرح أساليب جان، لكن من حيث الجوهر استعمل زوايا في رسومات بيانية لتحديد مناطق الدعم والمقاومة وتكهن بالأوقات التي يحدث فيها اتجاه للتغير في المستقبل. استخدم كذلك خطوط في رسومات بيانية للتوقع بمناطق الدعم والمقاومة.

#### [ت] أمواج Waves

**نظرية الموج إيليوت - Elliott's wave theory:** نظرية الموج لإليوت هي توجه لتحليل السوق الذي يعتمد على نماذج موجات متكررة وتسلسل الرقم الفيبوناتشي. نماذج مثالية لموج إيليوت تبين خمسة أمواج للأمام يتبعها ثلاث أمواج للخلف.

#### [ث] الفجوات Gaps



الثغرات والمسافات المتروكة على الرسم البياني حيث لم يكن هناك عمليات متاجرة. الثغرات يمكن أن تنشأ من عوامل مثل ضغط البيع أو الشراء العادي، إعلانات عن أرباح، تغيير نظره المحلل أو أي نوع آخر من الأخبار.

تتكون ثغرة لأعلى عندما يكون أقل سعر في فترة المتاجرة أعلى من أعلى سعر مرتفع في الفترة السابقة. تتكون ثغرة لأسفل عندما يكون أعلى سعر في فترة المتاجرة أقل من أقل سعر منخفض في الفترة السابقة. الثغرة المنفصلة هي ثغرة سعرية تشير إلى إتمام نمط سعري مهم، هي دائماً علامة لبدء تحرك سعري جديد، الثغرة الهاربة هي ثغرة سعرية تحدث عادة حول نقطة محورية لاتجاه ترند سوقي هام.

لهذا السبب، تسمى ثغرة قياس. ثغرة الاستنفاد هي ثغرة سعرية تحدث في نهاية اتجاه هام وعلامة تدل على إنهاء الاتجاه.

### [ج] الاتجاه (الترند) Trends

الاتجاه (Trend) يشير لاتجاه الأسعار. ارتفاع القمة والخوض يمثل اتجاهًا للارتفاع. هبوط القمة والخوض تمثل اتجاهًا للانخفاض الذي يحدد شدة الانحدار في الاتجاه الحالي. كسر خط الاتجاه عادة يشير لانعكاس الاتجاه. الذروات الأفقية والمنخفضة تميز مدى المتاجرة.

بشكل عام، قسم تشارلز داو الترنند إلى 3 فئات: (1) ترند "ثوري" - تصاعدي وهو عبارة عن: سلسلة من الارتفاعات والانخفاضات، حيث كل ارتفاع أعلى من السابق، (2) ترند "دبي" - تنازلي وهو عبارة عن: سلسلة من الارتفاعات والانخفاضات، حيث كل انخفاض أدنى من السابق، (3) ترند يتماشى مع التيار - ترند أفقي: سلسلة من الارتفاعات والانخفاضات تدور حول القمم والقيعان السابقة.

المتوسطات الحسابية تستعمل "لتلميس" (جعلها ملساء) المعلومات عن الأسعار وذلك للتأكد من الاتجاهات ومستويات الدعم والمقاومة. وهي مفيدة أيضا في تقرير عن الإستراتيجية التجارية، وخاصة في التجارة الآجلة أو أسواق ذو اتجاه ترند تصاعدي أو تنازلي قوي. التعرف على الاتجاه يمكن القيام به باستخدام الانحراف المعياري، الذي هو مقياس للتذبذبات.

خطوط بولينغر، على سبيل المثال، تبين اتجاهات هذا النهج. عندما تصبح أسواقها أكثر تقلبا، تتوسع النطاقات (تتحرك بعيدا عن المتوسط)، بينما خلال الأسواق الأقل تقلبا تقلص النطاقات (تقترب إلى المتوسط).

### خطوط ترند متنوعة

التعرف على الأنماط في خطوط الترنند يكشف ويستخلص الأنماط التالية: الصعود. الهبوط؛ المثلثات المتماثلة & الممتدة. الأوتاد. قنوات الاتجاه.

### [6.5] أكثر الأدوات الفنية انتشاراً:

**منحنى كوبوك Coppock Curve** - هو أداة استثمار تستخدم في التحليل الفني للتكهن بالمستويات السفلى لسوق منحدرة.

وتحسب بوصفها المتوسط الحسابي المرجح ل- 10 شهرا من مجموع معدل التغير ل- 14 شهرا و معدل التغير في المؤشر ل- 11 شهرا.

**مؤشر حركة الاتجاه - DMI (Directional Movement Indicator)** هو مؤشر فني معروف يستخدم لتحديد ما إذا كانت العمليتين في اتجاه ما.

النظام القطعي المكافئ **The Parabolic System (SAR)** هو نظام لوقف الخسارة يعتمد على السعر والوقت. فهو يستخدم لتحديد نقاط دخول وخروج من السوق.



أنت على وشك أن تكون قادراً على المتاجرة في الوقت الفعلي، إذا أردت أن نناقش الأمر مباشرة [مباشرة](#) [دردش](#) مع [خبراء Easy-Forex™](#)

## [6.6] طريقه أخرى لتصنيف المؤشرات الفنية:

مؤشرات وأدوات تهدف إلى توفير المعلومات في مختلف الطرق :

- **مؤشرات دورية Cycle indicators**  
كله دوره تدل على تكرار أنماط حركه السوق, حسب الأحداث المتكررة ، مثل المواسم , الانتخابات, الخ. ، العديد من الأسواق تميل إلى التحرك في أنماط دورية. المؤشرات الدورية تحدد توقيت أنماط سوق معينة. (مثال : موجات اليوت) .
- **مؤشرات القوة الدافعة Momentum indicators**  
القوة الدافعة تستخدم بشكل عام لوصف سرعه تحرك الأسعار خلال فتره زمني معينه. مؤشرات القوة الدافعة تقوم بتحديد قوة أو ضعف اتجاه التقدم مع مرور الزمن. قوة الدفع تكون في أعلى مستوياتها في بداية الاتجاه وفي أدنى مستوياتها عند نقطه تحويل الاتجاه. أي تباين في اتجاهات الأسعار والقوة الدافعة هو تحذير بالضعف ؛ إذا تم الوصول إلى أقصى سعر بقوة دفع ضعيفة فهذه إشارة على انتهاء الحركة في هذا الاتجاه. إن كانت القوة الدافعة تميل إلى القوة والأسعار ثابتة ، يشير هذا إلى احتمال تغيير في اتجاه الأسعار. (مثال: [Stochastic](#), [MACD](#), [RSI](#))
- **مؤشرات القوة Strength indicators**  
قوة السوق تصف شدة رأي السوق فيما يتعلق بأسعار السوق من خلال دراسة مواقف مختلف المشاركين في السوق. الحجم أو الفائدة المفتوحة، هي العناصر الأساسية في هذا المؤشر. تتزامن أو تقود إشارات هذه المؤشرات السوق. (مثال : مؤشر حجم التجارة) .
- **مؤشرات الدعم/المقاومة Support/Resistance indicators**  
الدعم والمقاومة يصفان مستويات الأسعار التي يرتفع أو ينخفض فيها السوق بشكل متكرر ، ثم العكس. هذا الأسلوب يوضح مستويات الأسعار في السوق التي يتوقع أن تنعكس وتبقى في نطاق الدعم/المقاومة . (أي لا يتجاوز مستوى الدعم أو مستوى المقاومة) . وتعزي هذه الظاهرة لقوى عرض وطلب أساسية (على سبيل المثال : [خطوط الاتجاهات \(الترند\)](#)) .

#### • مؤشرات الترنـد Trend indicators

الاتجاه (الترنـد) هو التعبير المستخدم لوصف استمرار الأسعار في اتجاه حركه مرور الزمن. تتحرك الاتجاهات في ثلاثة اتجاهات : إلى أعلى, إلى أسفل, وبشكل أفقي. مؤشرات الترنـد تقوم "بتمليس" بيانات الأسعار لخلق مركب من اتجاه السوق. عموما , فان الاتجاه قد يكون إلى أعلى أو إلى أسفل أو بشكل أفقي. (مثال : المتوسطات الحسابية , خطوط الترنـد).

#### • مؤشرات التذبذب Volatility indicators

يصف شدة التقلبات في أسعار السوق. التغير في مستوى التقلبات يشير إلى تغير مقبل في الأسعار. التذبذب بشكل عام هو المصطلح المستخدم لوصف أهمية أو حجم تقلبات الأسعار اليومية بغض النظر عن الاتجاه. عموما التغيرات في التذبذبات تؤدي لتغيرات في الأسعار. (مثال : Bollinger Bands).

بخلاف المحلل الأساسي, فان المحلل الفني لا يهتم كثيرا ب "الصورة الشاملة" ذو العوامل المؤثرة في السوق , بل يركز على نشاط الأداة المالية في السوق .



لقراءة توقعات وتوصيات مهنية ورسوم بيانية تفصيلية قم بالانضمام الآن لمنصة Easy-  
Forex™ (التسجيل سريع ومجاني وبدون أي التزام من قبلك):

[www.Easy-Forex.com](http://www.Easy-Forex.com)

## المؤشرات الاقتصادية المتصدرة

التحليل الأساسي هو وسيلة للتكهن بتحركات الأسعار المستقبلية لأي أداة مالية بالاعتماد على البيئة الاقتصادية والسياسية وعوامل أخرى تتعلق بها والإحصائيات التي سوف تؤثر على العرض والطلب الأساسي بالنسبة لكل ما يشكل الأداة المالية. بشكل عملي، الكثير من اللاعبين في الأسواق يستخدمون التحليل الفني مع التحليل الأساسي لتحديد إستراتيجية المتاجرة. ميزة واحدة كبرى للتحليل الفني هو أن المحلل الخبير يمكنه أن يتابع أسواق كثيرة وأدوات سوقية كثيرة، بينما المحلل الأساسي يحتاج لمعرفة السوق بشكل خاص وعن قرب. يركز التحليل الأساسي على ما الذي يجب أن يحدث في السوق. العوامل التي تستخدم في تحليل السعر: العرض والطلب ودورات موسمية والمناخ وسياسة الحكومة.

يدرس المحلل الأساسي أسباب تحرك السوق، بينما يدرس المحلل الفني التأثير. التحليل الأساسي هو تقييم دقيق أو استراتيجي عن مكان المتاجرة في العملة اعتماداً على أي معايير بل حركة سعر العملة ذاتها. تشمل هذه المعايير عادة الحالة الاقتصادية للبلد التي تمثلها العملة والسياسة النقدية وعناصر "أساسية" أخرى.

متاجرات مرمجة كثيرة تتم فوراً قبل أو بعد تصريحات اقتصادية كبرى بوقت قصير.

## المؤشرات الاقتصادية المتصدرة

في ما يلي قائمة المؤشرات الاقتصادية المستخدمة في الولايات المتحدة الأمريكية. من الواضح، هناك عدد أكبر من هذه المؤشرات، بالإضافة إلى كيانات اقتصادية أخرى (مثل ألمانيا، بريطانيا، اليابان، إلخ..). بشكل عام، ليس فقط القيمة العددية لمؤشر ما هي المهمة، ولكن أيضاً التوقع والتنبؤ هذه المعطيات، و تأثير العلاقة بين التوقع والأرقام الفعلية في السوق.

إن الأغلبية العظمى للتجار في كل أنحاء العالم تُتابع هذه المؤشرات الضخمة. إن "جودة" البيانات المنشورة قد تختلف من وقت لآخر. قيمة بيانات المؤشر تُعتبر مهمة إذا ما قدم معلومات جديدة، أو أنها مفيدة لتصوّر النتائج التي لا يمكن أن تُرسم تحت التقارير أو البيانات الأخرى. بالإضافة إلى ذلك، يقيم المؤشر بدرجة كبيرة إذا استطعنا استخدامه لتنبؤ أفضل بالاتجاهات المستقبلية.

لاحظ أنه في الولايات المتحدة الأمريكية معظم المؤشرات تُنشر في أيام الأسبوع المعينة، بدلاً من تاريخ شهري محدد، (على سبيل المثال - الأربعاء الثاني في كل شهر، إلخ).

كل مؤشر موسوم بعلامة: "م" - مهم، "ع" - عادي، "ق" - قليل الأهمية (طبقاً لمستوى أهميته، كما تعتبر على الأغلب).



### [م] مؤشر ثقة المستهلك CCI - Consumer Confidence Index

لجنة مؤتمرات ثقة المستهلك، الثلاثاء الأخير لكل شهر، في الساعة 10:00 صباحاً بتوقيت شرق أمريكا، يغطي بيانات الشهر الحالي .

مؤشر ثقة المستهلك هو دراسة ميدانية تشتمل على ما يزيد عن 5000 أسرة أمريكية ويعتبر أحد أدق المؤشرات للثقة. الفكرة وراء ثقة المستهلك هي انه عندما يضمن الاقتصاد وظائف أكثر، ازدياد بالأجور وتخفيض نسب الفائدة، فإن ذلك يزيد ثقتنا وقوتنا الاستهلاكية. الاستبيان يعرض أسئلة على المشاركين في الاستبيان: عن دخلهم، حال السوق كما يرونه، والفرص لرؤية زيادة في دخلهم. يُنظر إلى الثقة بعناية بمجلس الاحتياطي الفدرالي عند تحديد أسعار الفائدة . فإنها تعتبر محرك كبير للسوق لان الاستهلاك الفردي يشكل ثلثي الاقتصاد الأمريكي.

### [م] مؤشر أسعار المستهلك CPI - Consumer Price Index; Core-CPI

دائرة العمال والإحصاء، ينشر في حوالي 20 من كل شهر . في الساعة 8:30 صباحاً بتوقيت شرق أمريكا، يغطي بيانات الشهر السابق.

مؤشر أسعار المستهلك يُعتبر مقياساً شائع الاستخدام لقياس التضخم المالي ويُعتبر مؤشراً لنجاعة سياسة الحكومة. مؤشر أسعار المستهلك هو أحد أكثر المؤشرات الاقتصادية المتبوعة ويعتبر محركاً كبيراً جداً للسوق. إن ارتفاع مؤشر أسعار المستهلك يشير إلى تضخم مالي. مؤشر أسعار المستهلك الرئيسي (مؤشر أسعار المستهلك، باستثناء الطعام و الطاقة، بنود النفقة والتي تكون عرضة للتقلبات الموسمية) يعطي مقياساً صارماً أكثر للأسعار العامة.

### [م] تقرير العمالة Employment Report

وزارة العمل، الجمعة الأول لكل شهر، 8:30 صباحاً بتوقيت شرق أمريكا، يغطي بيانات الشهر السابق.

جمع البيانات يتم من خلال دراسة بين 375000، مكان عمل و 60000 أسرة. مراجعات التقرير: عدد أماكن العمل الجديدة التي تم إيجادها أو إلغائها في الكيان الاقتصادي، متوسط الأجر في الساعة ومتوسط طول أسبوع العمل. التقرير يُعتبر كأحد أهم المؤلفات الاقتصادية، لسببين: حقيقة أنه يعلن المعلومات الحديثة وبسبب حقيقة أنه مع مؤشر الرواتب غير الزراعية، يعطي صورة جيدة لاقتصاد الدولة الكلي. التقرير أيضاً يظهر بشكل منفصل الصورة في القطاعات المختلفة ( صناعة، الخدمة، المبنى، التّعدين، الجمهور، الخ )

### [م] تقرير وضع العمالة Employment Situation Report

دائرة التشغيل والإحصاء، الجمعة الأول من كل شهر، يغطي بيانات الشهر السابق.

إن تقرير وضع العمالة هو تقرير شهري يحتوي على قسمين رئيسيين. الأول هو وضع البطالة وأماكن العمل الجديدة التي تم إيجادها، التقرير يعطي نسبة البطالة والتغير في نسبة البطالة. الجزء الثاني من التقرير يبين أن أموراً مثل متوسط ساعات العمل الأسبوعية ومتوسط الدخل المحسوب بالساعات، هذه البيانات مهمة لتحديد التضخم المالي. مكتب دراسات العمل يفحص ما يزيد عن 250 منطقة عبر الولايات المتحدة ويغطي تقريباً كل الصناعات الرئيسية. هذا المؤشر هو بالتأكيد أحد أكثر المؤشرات مراقبة بأسواق المال، التقرير في اغلب الأحيان يحرك الأسواق. يقدر المستثمرون حقيقة أن المعلومات في تقرير التشغيل تأتي في الوقت المناسب، عمرها أقل من أسبوع. يزود التقرير إحدى أفضل التصورات لصحة الاقتصاد.

## [م] اجتماع اللجنة الفدرالية للسوق المفتوحة: إعلان نسبة الفائدة

### FOMC Meeting(Federal Open Market Committee): Rate announcement

اجتماع ممثلي البنك الفدراليين الأمريكيين، يعقد 8 مرّات بالسنة. القرار بخصوص نسبة الفائدة الأولية يُنشر خلال كل جلسة (حوالي الساعة 14:15 حسب توقيت شرق أمريكا).

مجلس الاحتياط الفدرالي (مجلس الاحتياطي الفدرالي للولايات المتحدة الأمريكية) مسئول عن إدارة السياسة النقدية الأمريكية، التّحكّم في البنوك، تزويد الخدمات إلى المنظّمات الحكومية والمواطنين والحفاظ على الاستقرار المالي للبلد. هناك 12 منطقة لمجلس الاحتياط الفدرالي في الولايات المتحدة الأمريكية (كل منطقة تشمل عدّة ولايات)، الممثلة في لجنة مجلس الاحتياط الفدرالي من قبل المفوضين الإقليميين. نسبة الفائدة على العملة تمثل عملياً سعر المال. وكلما ارتفعت نسبة الفائدة على عملة، سيميل ناس أكثر إلى الاحتفاظ بتلك العملة، لشرائها وبذلك الطريقة تقوية قيمة العملة. هذا هو مؤشّر مهم جداً يؤثّر على معدّل التّضخّم المالي وهو محرك كبير جداً للسوق. هناك أهمية كبيرة إلى إعلان FOMC، من ناحية أخرى - فحوى المناقشات التي أجريت في الاجتماع (تنشر أسبوعين بعد ذلك) تكون تقريباً بنفس الأهمية لتجار السوق.



هل هز قرار اللجنة الفدرالية للسوق المفتوحة سوق الفوركس ؟ لمعرفة المؤشرات الاقتصادية. راجع الجدول المالي فوراً على الشبكة من خلال منصتنا :

[Easy-Forex™ Trading Platform](#)

## [م] إجمالي الدّخل المحليّ GDP - Gross Domestic Product

BEA - (مكتب التحليل الاقتصادي) ، اليوم الأخير من الكوارتر (ربع السنة)، 8:30 صباحاً بتوقيت شرق أمريكا، يغطي بيانات الكوارتر السابق.

تنشر وزارة التجارة الأمريكية مؤشر GDP في 3 مراحل: المقدمة، التمهيدي، النهائي. GDP هو جرد إجمالي لنشاط السوق. يمثّل القيمة المالية لكل السلع والخدمات المنتجة بكيان اقتصادي معين خلال فترة محددة. هذا يتضمن الاستهلاك، المشتريات الحكومية، الاستثمارات وأتزان التجارة. يعد مؤشر GDP أفضل المقاييس لصحة البلد الاقتصادية. ويتم قياسه عادة على أساس سنوي، ولكن يتم أيضاً نشر تقارير فصلية (ربع سنوية). تحرّر وزارة التجارة تقريراً مسبقاً في اليوم الأخير من كلّ كوارتر (ربع سنة). خلال الشهر الذي يتقضاه تتبعه بالتقرير التمهيدي ثمّ التقرير النهائي والذي يُنشر بعد شهر آخر. للأرقام الدالة الأحدث لمؤشر GDP أهمية عالية نسبياً في الأسواق. يشير GDP إلى السرعة نمو اقتصاد بلد معين (أو انقباضه).

## [م] مؤشّر الصّناعة لمعهد إدارة الإنتاج

### ISM (Institute for Supply Management) Manufacturing Index

معهد إدارة الإنتاج, في يوم العمل الأول من كل شهر, الساعة 10:00 صباحاً بتوقيت شرق أمريكا, يغطي بيانات الشهر السابق.

مؤشر الصناعة ISM يقدم تقريراً عن الأعمال على أساس بيانات تجمع من إجابات شهرية على أسئلة تُسأل للمسؤولين عن المشتريات في أكثر من 400 شركة صناعية. يعكس متوسطاً مركباً خمسة مجالات اقتصادية رئيسية (طلبات عملاء جدد 30 ٪، تصنيع 25 ٪، التشغيل 20 ٪، طلبات الكمية 15 ٪، المخرودة (غير المبيعة) 10 ٪). أي بيانات تزيد عن 50 نقطة تظهر توسع الأنشطة الاقتصادية و البيانات تحت 50 نقطة تظهر انقباض الأنشطة الاقتصادية.

## [م] تقرير ميشيغان حول آراء المستهلك

### MCSI - Michigan Consumer Sentiment Index

جامعة ميشيغان, في اليوم الأول من كل شهر, يغطي بيانات الشهر السابق.

دراسة عن ثقة المستهلك من قبل جامعة ميشيغان. إن هذا المؤشر يصبح أكثر فأكثر إفادة للمستثمرين . يعطي صورة سواء إذا كان المستهلكون يشعرون بإنفاق الأموال أو لا.

## [م] مؤشر الرواتب غير الزراعية

### NFP - Changes in non-farm payrolls

وزارة العمل, أول يوم جمعة من كل شهر, 8:30 صباحاً بتوقيت شرق أمريكا, يغطي بيانات الشهر السابق.

تعتزم البيانات تمثيل تغييرات في إجمالي العمال الأمريكيين مدفوعي الأجر لأي أعمال, ما عدا الأعمال التالية:

- موظفون حكوميون عامون,
- موظفون منزليون خاضون,
- موظفو المنظمات الغير ربحية التي تزود المساعدة للأفراد,
- عمال الزراعة.

المجموع الإجمالي للرواتب الغير متعلقة بالزراعة يقيّم تقريباً 80 ٪ من العمال الذين يصنعون إجمالي الدخل المحلي بالكامل للولايات المتحدة ويعتمد لكي يساعد صناع سياسة الحكومة والعلماء الاقتصاديون من تحديد الحالة الاقتصادية الحالية والتنبؤ بمستويات فعاليات اقتصادية مستقبلية. إنه محرك سوق كبير جداً وذلك وبشكل رئيسي بسبب الانحرافات العالية في التوقع.

## [م] مؤشر مدراء المشتريات PMI - Purchasing Managers Index

المعهد لتدبير التّموين، يوم العمل الأوّل لكلّ شهر، 10:00 صباحاً بتوقيت شرق أمريكا، يغطي بيانات الشهر السابق

مؤشر مدراء المشتريات هو مؤشر مركّب على أساس خمسة مؤشرات رئيسيّة والذي يتضمّن: الطلبات التجارية الجديدة، مستويات قائمة الجرد، الإنتاج، تسليم المورّد وبيئة التشغيل. لدى كلّ مؤشر وزن مختلف و تُضبط البيانات حسب عوامل موسمية. مؤسسة مديري المشتريات تقوم بدراسة ما يزيد عن 300 مدير مشتريات على مستوى قوميّ التي تمثّل 20 صناعةً مختلفةً. إذا ارتفع مؤشر PMI عن 50 فإن هذا يشير إلى أن الصناعة تكبر بينما إذا انخفض تحت 50 فإن هذا يشير إلى انكماش الصناعة. تقرير PMI هو مؤشر مهم جداً للأسواق المال كما انه أفضل مؤشر لإنتاج المصانع. هذا المؤشر يتمتع بشعبية وذلك لأنه يكشف عن ضغط التضخم المالي بالإضافة إلى النشاط الاقتصادي للصناعة. إن قوة تأثير PMI ليست بمثل قوة مؤشر أسعار المستهلك في اكتشاف التضخم، لكنّ لأنّ البيانات تنشر يوم واحد بعد انتهاء الشهر، الأمر الذي يجعلها بالتوقيت المناسب. إذا ما نتج عن PMI تغيير مفاجئ، فإن هذا سيُتبع عادة برّد فعل سريع في السوق. احد المفاتيح الأساسية للتقرير بخاضة هي النموّ في الطلبات التجارية الجديدة التي تتنبأ بنشاط الصناعة في الأشهر المقبلة.

## [م] البيع بالتجزئة : البيع بالتجزئة بدون السيارات

### Retail Sales Data; Retail Sales less Automotives

مكتب الإحصاء، حول الثّاني عشر لكل شهر، 8:30 صباحاً بتوقيت شرق أمريكا، يغطي بيانات الشهر السابق

إن مبيعات التجزئة هي قوّة دافعة أساسيّة في الاقتصاد الأمريكيّ، هذا المؤشر يتعقّب البضاعة المباعة بالشركات من خلال تجارة التجزئة. إن هذا المؤشر يقوم بقياس الإنفاق الإجمالي للمستهلك على مبيعات التجزئة (ليس متضمناً تكاليف الخدمة). إيرادات البيع بالتجزئة تشكل جزءاً كبيراً (ثلثين) من الاقتصاد الأمريكيّ. مكتب الإحصاء يستطيع رأي المئات من الشركات المصنّفة المختلفة والأعمال التي تعرض بعض أنواع تجارة التجزئة. كلّ شهر تُظهر البيانات المنشورة التّغير نسبةً إلى بيانات الشهر السابق. يبيّن العدد السالب أن المبيعات انخفضت من مبيعات الأشهر السابقة. هذا المؤشر يعتبر محركاً كبيراً جداً للسوق لأنه يُستخدّم كعزّاد نشاط المستهلك و ثقته كما أن ارتفاع أرقام المبيعات سيدل على ارتفاع متزايد في النشاط الاقتصادي. البيانات تنشر في التوقيت المناسب لأنها تنشر خلال أسبوعين من نهاية الشهر المنصرم.

## [م] تقييم تانكان Tankan Survey

BoJ (بنك اليابان)، أربعة مرّات في السنة في إبريل، يوليو، أكتوبر و منتصف ديسمبر، 10:50 مساءً بتوقيت جرينتش.

مسح اقتصادي للأعمال اليابانية صادر عن البنك المركزي باليابان، وبالتالي يقوم باستعماله لإعادة صياغة السياسة النقديّة لليابان. تغطّي الدراسة الآلاف من الشركات اليابانية برّاسمال محدد مسبقاً كحد أدنى، بالرّغم من أنّ شركات تعتبر مؤثرة بشكل كافي قد تُضمّن أيضاً بالتقييم. تُسأل الشركات عن الاتّجاهات والظّروف الحالية في أماكن العمل وصناعاتهم الخاصة بالإضافة إلى فعاليتهم المتوقعة للكواتر المقبل (ربع سنة) وعلى مدار العام. انه يُعتبّر كمحرك كبير جداً لأسواق المال المتعلقة بالين الياباني.

## [م] رأسمال وزارة المالية الدولي - بيانات على الصفقات في السندات طويلة الأمد

### TIC (Treasury International Capital) Data on transactions in long term securities

وزارة المالية، حول يوم العمل الثاني عشر لكل شهر، 9:00 صباحاً بتوقيت شرق أمريكا، يغطي بيانات الشهر السابق.

تزود بيانات مؤشر TIC معلومات عن أهم طريقة تقوم الولايات المتحدة بتمويل عجز حسابها الجاري المستمر من خلالها: بيع سندات طويلة الأجل للأجانب أو تصدير الدين. من المهم أن نتذكر أن هناك طرق أخرى لتمويل العجز: الاستعارة من البنوك الأجنبية أو جذب سيولة الـ FDI الصافية. لكن بما أن سيولة الـ FDI سلبية فإن سيولة البنك تميل إلى أن تكون صغيرة، معظم تمويل الحاجات الأمريكية يأتي من بيع السندات الطويلة الأمد إلى الأجانب. بيانات TIC هي مقياس جيد لعدد الدول المؤمنة مجتمع الاستثمار الدولي. وتعتبر بأنها محرك كبير للسوق.

## [م] ميزان التجارة Trade Balance

وزارة التجارة، الأسبوع الثاني لكل شهر، 8:30 صباحاً بتوقيت شرق أمريكا، يغطي بيانات الشهر السابق.

أكبر عنصر لميزان مدفوعات بلد. يقيس الميزان التجاري الاختلاف بين قيمة السلع والخدمات التي تصدرها دولة معينة وقيمة السلع والخدمات التي تستوردها. يتشكل لدى البلد عجز تجاري إذا استورد أكثر مما يصدر، والسیناريو المعاكس فائض تجاري. هذا المؤشر يعتبر محركاً كبيراً للسوق.

## [ع] تصريح الميزانية الشهرية Budget Statement Monthly

تقرير شهري يصدر عن الحكومة الأمريكية (وزارة المالية) الذي يظهر الفائض أو العجز الشهري في الميزانية.

مستوى العجز / الفائض يؤثر على مستوى إصدارات السندات الأمريكية الصادرة عن الحكومة، وبالتالي على سعر هذه السندات. بالإضافة لذلك، يعكس هذا التقرير مستوى جباية الضرائب الحكومية، والتي تشير إلى مستوى النشاط الاقتصادي. ومن وجهة النظر هذه، فإن تقرير إبريل (شهر التحويل الضريبي السنوي) أكثر أهمية من تقارير الأشهر الأخرى.

## [ع] المؤشر المركب للمؤشرات المتصدرة

### Composite Index of Leading Indicators

مجلس المؤتمر، حول الـ 20 لكل شهر، 10:00 صباحاً بتوقيت شرق أمريكا.

اعتاد هذا المؤشر التنبؤ باتجاه حركة الاقتصاد في الأشهر التي تليه. المؤشر مكون من 10 عناصر اقتصادية التي تميل تغييراتها إلى سبق التغييرات في الاقتصاد الكلي. هذه العناصر تشمل:

1. متوسط ساعات العمل الأسبوعية من قبل عمال الصناعة،
2. متوسط طلبات تأمين البطالة الأولية،
3. كمية طلبات المصنعين الجديدة للبضائع الاستهلاكية والمواد،
4. سرعة التسليم للبضاعة الجديدة إلى البائعين من الموردين،
5. كمية الطلبات الجديدة للسلع الرأسمالية غير المتعلقة بالدفع،
6. كمية تصاريح البناء الجديدة للمباني السكنية،
7. مؤشر أسهم إس آند بي 500،

8. المخزون المائي المضبوط بالتضخم ( M2 ) ،
9. الفرق بين نسب الفائدة القصيرة والطويلة ،
10. شعور المستهلك

بالنظر إلى المؤشر المركب للمؤشرات الهامة في ضوء دورات تجارة والظروف الاقتصادية العامة، يمكن أن يشكل المستثمرون ورجال الأعمال التوقعات عما سيحدث ، ويتخذون قرارات أفضل . لديه أهمية متوسطة، وذلك لنشر تقارير منفردة عن عناصره الفعلية في وقت سابق .

#### [ع] الحساب الجاري Current Account

BEA - (مكتب التحليل الاقتصادي) ، بشكل دوري، حوالي ستة أسابيع بعد نهاية الكوارتر (ربع السنة).

الفرق بين صادرات الدولة الكلية للسلع، الخدمات والتحويلات، و وارداتها الكلية منهم. تستبعد حسابات ميزان الحساب الجاري الصفقات الموجودة والديون المالية. مستوى الحساب الجاري يُتابع كمؤشر اتجاهات في التجارة الخارجية لذا فإنه يُعتبر محركاً كبيراً للسوق.

#### [ع] تقرير بطلبات السلع المعمرة Durable Goods

مكتب الإحصاء، الأسبوع الرابع لكل شهر، 8:30 صباحاً بتوقيت شرق أمريكا، يغطي بيانات الشهر السابق.

طلبات السلع المعمرة يقيس الطلبات الجديدة التي تُقدّم إلى المصنّعين المحليين للتسليم الآجل والفوري لسلع المصنع المعمرة. السلع المعمرة تعرّف كسلع يستمر استعمالها فترة زمنية ممتدة (أكثر من ثلاثة سنوات) حيث تمتد أيضاً مدة الخدمات الخاصة بهذه السلعة. ارتفاع الطلبات على السلع المعمرة مرتبط عادة بنشاط اقتصادي أقوى وبناء عليه يؤدي إلى ارتفاع أسعار الفائدة القصيرة الأجل والتي عادة ما تكون مساندة للعملة على الأقل على المدى القريب .

#### [ع] خفض سعر إجمالي الإنتاج المحلي GDP Price Deflator

BEA - (مكتب التحليل الاقتصادي) ، اليوم الأخير للكوارتر (ربع السنة)، 8:30 صباحاً بتوقيت شرق أمريكا، يغطي بيانات الكوارتر السابق.

يظهر خفض سعر إجمالي الإنتاج المحلي كمية التغيير في سعر إجمالي الإنتاج المحلي على أساس سنوي يعتمد على التغييرات في مستوى الأسعار. أيضا يعرف باسم "خفض سعر إجمالي الإنتاج المحلي التام" وذلك لأنه لا يعتمد بالأساس على سلّة سلع مثبّته وخدمات، فإن لدى خفض سعر إجمالي الإنتاج المحلي ميزة على مؤشر أسعار المستهلك (CPI). التغييرات في أنماط الاستهلاك أو إدخال السلع الجديدة والخدمات تُعكس تلقائياً في المخفض. هذه البيانات تحتوي على أهمية متوسطة للأسواق .

## [ع] المشاريع الجديدة Housing Starts

BEA - (مكتب التحليل الاقتصادي)، حوالي منتصف كل شهر، 8:30 صباحاً بتوقيت شرق أمريكا، يغطي بيانات الشهر السابق.

إن هذا المؤشر الاقتصادي يتعقب كم بيتاً جديداً أو مباني قد بُنيت خلال الشهر للأسرة الواحدة. في هذه الدراسة فإن كل بيت وكل شقة واحدة تحتسب على أنها بداية مشروع جديد. إن هذا المؤشر لا يعتبر محركاً كبيراً للسوق، لكن الإحصاء الأمريكي يبين أن قطاع الإسكان يمثل ما يزيد عن 25 % من قيمة الاستثمارات ومقدار 5% من الاقتصاد الكلي. المشاريع الجديدة تعتبر مهمة لكونها مؤشر هام، بما معناه أنها تكشف الاتجاهات المستقبلية في الاقتصاد. يظهر انخفاض المشاريع الجديدة اقتصاداً متباطئاً، بينما يمكن أن تؤدي الزيادات في نشاط الإسكان إلى انتزاع الاقتصاد من حالة الانكماش.

## [ع] قدرة الإنتاج الصناعي، استغلال الإنتاج

### Industrial Production Capacity; Production Utilization

مجلس الاحتياطي الفدرالي، وسط الشهر، 9:15 صباحاً بتوقيت شرق أمريكا، يغطي بيانات الشهر السابق.

إنه مقياس سيطرة تسلسلي للتغير في إنتاج مصانع الدولة، المناجم والمرافق بالإضافة إلى قياس قدرتهم الصناعية وعدد المصادر المتاحة المستخدمة (معروف عادةً كاستغلال السعة). بالإضافة لذلك مؤشر استغلال السعة يزود تقديراً لحجم قدرة المصنع المستخدمة. إنه مؤشر مهم لكون قطاع الصناعة يشكل ربع الاقتصاد.

## [ع] طلبات إعانة البطالة الأولية Initial Jobless Claims

وزارة العمل، كل يوم ثلاثاء من كل أسبوع الساعة 8:30 صباحاً بتوقيت شرق أمريكا، يغطي بيانات الأسبوع السابق.

تصرح البيانات بعدد الناس التي قدمت طلباً لتلقي أجر البطالة للمرة الأولى. إن هذا المؤشر يحتوي على قدر منخفض الأهمية بشكل عام لأنه يتعلق ببيانات أسبوعية متذبذبة جداً، متوسط أربعة أسابيع أكثر استقراراً.

## [ع] مؤشر مجلس الاحتياطي الفدرالي فيلادلفيا (دراسة اتجاه الأعمال)

### Philadelphia Fed Index (Business Outlook Survey)

مصرف الاحتياطي الفدرالي فيلادلفيا، حول السابع عشر لكل شهر، 10:00 صباحاً بتوقيت شرق أمريكا، يغطي بيانات الشهر السابق

دراسة اتجاه الأعمال هي مسح شهري للمصنعين حول ولايات بنسلفانيا، نيو جيرسي وديلووار. الشركات المشمولة بالدراسة تشير إلى اتجاه التغير في نشاط الأعمال التجارية الكلي وفي معايير نشاطاتهم المختلفة وتجهيزاتهم. المؤشر يشير إلى توسع عندما يكون فوق الصفر وإلى انقباض عندما يكون تحت الصفر. هذا المؤشر يعتبر مؤشراً جيداً للتغيرات في كل شيء من الوظيفة، الأسعار العامة، والظروف من خلال صناعة السلع. لا يعتبر محركاً كبيراً للسوق، لكن النتائج الموجودة في الدراسة يمكن أن تبين ماذا تتوقع من مؤشر مديري المشتريات (الذي يظهر بعد أيام قليلة لاحقاً ويغطي الولايات المتحدة بالكامل).

## [ع] مؤشر أسعار المنتج ، PPI - المركزي

### PPI - Producer Price Index; Core-PPI

مكتب العمل والإحصاء، الأسبوع الكامل الثاني لكل شهر، 8:30 صباحاً بتوقيت شرق أمريكا، يغطي بيانات الشهر السابق.

PPI لا يستخدم على نطاق واسع كمؤشر أسعار المستهلك، لكنه يُعتبر حتى الآن مؤشراً جيداً للتضخم. يعكس هذا المؤشر تغيير تكلفة المصنعين للإدخال (مواد خامة، السلع الغير تامة، الخ). معروف سابقاً كمؤشر أسعار الجملة، PPI هو سلة مؤشرات مختلفة تغطي تشكيلة عريضة من المجالات التي تؤثر على المنتجين المحليين. كل شهر تقريباً يتم فحص 10000 سعر من 30000 إنتاج وشركات تصنيع. إنه ليس بمثل قوة مؤشر أسعار المستهلك في اكتشاف التضخم، لكن لأنه يتضمن السلع المنتجة هو عادة ما يتنبأ بمؤشر أسعار المستهلك المستقبلية.

## [ق] الكتاب البيج Beige Book

مجلس الاحتياطي الفدرالي، أيام الأربعاء قبل كل اجتماع FOMC، ينشر 8 مرات في السنة، 2:15 بعد الظهر بتوقيت شرق أمريكا.

الكتاب البيج هو المصطلح المستخدم عادةً لتقرير مجلس الاحتياطي الفدرالي المعنون باسم: "ملخص التعليق على الظروف الاقتصادية الحالية بمنطقة مجلس الاحتياطي الفدرالي". يُنشر قبل اجتماع FOMC بخصوص أسعار الفائدة مباشرة ويُعتمد لإخبار الأعضاء على التغييرات في الاقتصاد منذ الاجتماع الأخير. هذا التقرير يُنشر ثمانية مرات في السنة. الكتاب البيج لا يُعتبر محركاً كبيراً للسوق. إنه مقياس لقوة الاقتصاد وليس تعليق على رؤى أعضاء مجلس الاحتياطي الفدرالي. أحياناً يمكن أن يحرك الأسواق إذا كانت النتائج مفاجئة كبيرة من توقعات المحللين.

## [ق] مؤشر تكلفة التشغيل ECI - Employment Cost Index

دائرة التشغيل والإحصاء، الخميس الأخير من أبريل، يوليو، نوفمبر و يناير، 8:30 صباحاً بتوقيت شرق أمريكا، يغطي بيانات الكوارتر (ربع السنة) السابق.

يتعقب مؤشر ECI التحركات في تكلفة العمالة التي تتضمن الأجرة، الحوافز، ومكافآت للموظفين في كل المستويات المشمولة في الشركات. تقوم دائرة التشغيل والإحصاء بدراسة أكثر من 3000 شركة من شركات القطاع الخاص وما يزيد عن 500 سلطة محلية، المدارس ومنظمات القطاع العام الأخرى. هذا المؤشر ليس الأكثر مشاهدة، لكنه بين مجموعة مختارة من المؤشرات التي عندها قدرة كافية لتحريك الأسواق، بخاصة أثناء فترات التضخم المالي. الفكرة خلف مؤشر ECI هي انه كلما زادت ضغوطات الأجر تزيد ضغوطات التضخم. وذلك بالأساس لأنه عندما تزيد تكلفة العمالة ستقوم الشركات بزيادة الأسعار للمستهلك أو ما يسمى بالتضخم المالي.

## [ق] الإنفاق الاستهلاكي الشخصي PCE - Personal Consumption Expenditure

BEA - (مكتب التحليل الاقتصادي)، آخر يوم من كل شهر، 8:30 صباحاً بتوقيت شرق أمريكا، يغطي بيانات الشهر السابق،

مؤشر PCE يقيس التغييرات في أسعار السلع الاستهلاكية والخدمات. مؤشر PCE هو تقرير متوقع بوضوح وعادة له تأثير قليل على الأسواق. مؤشر PCE المركزي - Core PCE، وهو نفس المؤشر بدون أسعار المواد الغذائية والطاقة يقوم بتقدير الاتجاه التضخمي بدقة أكثر.



## [8] المتاجرة اليومية على منصة متاجرة فوركس

(مثال, باستعمال منصة متاجرة Easy-Forex™)

### الخطوة (1) : اتخاذ قرار بتنفيذ صفقه فوركس

لديك نية للمتاجرة بالفوركس وعندك المبررات لفعل ذلك - مثلاً أنت ترى أن الدولار USD سيزيد مقارنة باليورو EUR. سعر صرف اليورو/دولار EUR/USD عند حوالي 1.2000 (التعبير الشائع لزواج العملات يورو/دولار والذي يعني أنك ستدفع 1.2000 دولار مقابل اليورو الواحد). من الممكن أن يعتمد شعورك على خبرتك ، أو تحليل فني أو تحليل أساسي , الخ. لأي سبب كان ، فإنك تعتقد أن الدولار سيرتفع إلى نحو 1.1850 (اليورو سينخفض ، مما يعني أن الدولار سيرتفع). بما أنك تريد أن تربح لو صحت التوقعات ، وبالتالي تقرر أن تفتح صفقة.

### الخطوة (2) : تحديد الصفقة

فيما يلي عرض صورة الشاشة لصفقة متاجرة يومية لكيفية عمل وشرح كل الخطوات المطلوبة لوضع الصفقة حيز التنفيذ:

محفظتي

صفقاتي

سجل الصفقات

إيداع

سحب

متاجرة يومية

شراء وبيع عملات

الصفقة تتجدد تلقائياً كل ليلة في الساعة 22:00 (توقيت غرينتش) يبدأ من يوم تقديم الطلب حتى انتهاء الصفقة. طالما الصفقة مفتوحة، ويحتسب عليها رسم تجديد .

كجديد حتى تاريخ ٢٠١٦/٠٣/٢٣ , 12:00GMT

السعر للصفقة

1.1952

تنفيذ السعر

إعقد صفقة

اختر عملات

عملة للشراء: USD

عملة للبيع: EUR

اختر المبلغ والضمانات (Stop-Loss)

مبلغ الصفقة: EUR 10,000

مبلغ الضمانات: USD 100.00

سعر تحديد الخسارة: 1.2052

⚠️رصيدك الشاغر يقف عند USD 10,174.36

سيخصم من حسابك USD 100.00.

ملاحظة مخاطرة :

المعاملات في أدوات الفوركس المالية من الممكن أن تتضمن قدراً كبيراً من المخاطرة. قبل أن تقرر إجراء هذه المعاملات، على المستخدم أن يقيم بدقة ما إذا كان له الوضع المالي المناسب لمثل هذه المعاملات. إقرأ المزيد في "تحذير المخاطرة".

اختيار العملات: اختر زوج العملات. لا علاقة بين "عملة الأساس التي تعمل بها" (أو "عملة الأساس بحسابك" ، وهي العملة التي تتعامل بها بحسابك وتقوم بالإيداع وسحب الأرباح من خلالها وزوج العملات الذي تختاره للمتاجرة. في هذا المثال قمت باختيار "شراء دولار" لأنك تشعر أن الدولار منخفض بالنسبة لليورو ، وستزداد قيمته في المستقبل القريب. عندما ترتفع قيمة الدولار إلى المستوى الذي تتوقعه ستغلق الصفقة ، وبالتالي ستحصل على قدر أكبر من اليورو للدولارات التي "اشتريتها" سابقا لذلك ستربح.

اختيار المبلغ (مبلغ الصفقة): لان تجارة الفوركس هي تجارة لا تقتضي "التسليم" (أي بدون الحاجة للتعامل المادي بالعملات فعلياً) ، صفقة الفوركس (العقد) تحتوي على "حجم" و "كتلة" ، أي بما معناه مبلغ العملات في هذا العقد. أنت تحدد حجم العقد ، لكن ليس عليك شراء كل الكمية. عموماً أنت تعمل في نسبة الرفع الأكثر شيوعاً (انظر أدناه) ، 1:100 ، لذلك صفقه 10,000 يورو ستطلب مبلغاً اقل بكثير لتنفيذها.

اختيار مبلغ الضمانات (حجم المخاطرة): هذا هو المبلغ المستثمر من قبلك. وهذا هو المبلغ الذي تخاطر به ، أي المبلغ الذي من الممكن أن تخسره كحد أقصى. عند استعمال نسبة رفع 1:100 ، فإن شراء 10,000 يورو EUR مقابل الدولار لا يتطلب سوى 100 دولار USD (في الواقع الفعلي أنت تستخدم نسبة رفع في هذه الحالة 1:120 ، لأنك قمت "بشراء" 12,000 EUR مضمونة باستخدام 100 دولار فقط من أموالك).

سعر تحديد الخسارة: هو سعر صرف عمله يتم عنده إغلاق صفقتك في حالة خالف السوق توقعاتك. وفي هذه الحالة فإنك ستخسر مبلغ 100 دولار الذي قمت باستثماره. يمكنك تحديد سعر تحديد خسارة آخر، ولكن فإن "حجم المخاطرة" سيتغير تبعاً لذلك. هناك علاقة مباشرة بين سعر تحديد الخسارة و "الهامش" (أي مبلغ الضمانات) اللازمة للصفقة.

تثبيت السعر (تجميد السعر): هذه الميزة خاصة واستثنائية بمنصة متاجرة Easy-Forex™ ، تشاهد سعر الصفقة ، وأنت تكاد تكون على استعداد لقبول ذلك، ولكن قبل أن تفعل ذلك ، أنت بحاجة إلى التفكير لبضع ثوان. خاصية تجميد السعر تسمح لك الانتظار لبضع ثوان أخرى لتقرر قبول أو التراجع عن الصفقة.

"اعقد الصفقة" - موافقة: عندما تكون مستعداً اضغط على زر "اعقد الصفقة" لتنشيط صفقتك. إذا كان لديك ما يكفي من المال في حسابك لتعقد الصفقة ، ستكون جارية التنفيذ. لديك الآن عقد "صفقة مفتوحة" في الفوركس .

يرجى ملاحظه أن "التجديد حتى تاريخ...": صفقة المتاجرة اليومية تشبه معاملة "سبوت" فورية (ولكنها ليست متطابقة). الأسعار في الصفقة هي الأسعار الحالية ("سبوت") ويمكن إغلاق الصفقة في أي وقت

خلال اليوم التجاري. غير أن التاجر يستطيع تمديد الصفقة إلى اليوم التالي (بدفع رسوم تجديد صغيرة). أكثر منصات المتاجرة تعرض تجديداً تلقائياً للصفقة لفترة بضعه أيام. يستطيع التاجر إغلاق الصفقة في أي وقت. إذا أغلق التاجر الصفقة قبل زمن الإغلاق المعلن (وهو عادة 22:00 بتوقيت غرينتش) ، لن يتم تكليفه برسوم تجديد.

### الخطوة (3) : فحص وضع الحساب

فيما يلي عرض لتقرير شاشة "صفقاتي":

صفقاتي											
صفقات متاجرة يومية											
رقم المسند	تاريخ فتح الصفقة	شراء	بيع	تجديد حتى تاريخ	سعر	سعر تحديد خسارة	سعر تحديد ربح	ضمانات	السعر الحالي	ربح/خسارة حالي	
731774	23/02/2006	11,952.00 USD	10,000.00 EUR	23/03/2006	1.1952	1.2052		100.00 USD	1.1958	-6.00 USD	<input checked="" type="checkbox"/>
<div> <div>فحص القيمة للإغلاق</div> <div>سعر تحديد الخسارة</div> <div>تغيير سعر تحديد الربح</div> <div>سيانوي</div> </div>											
أوامر التحدد (Limits)											
رقم المسند	تاريخ فتح الصفقة	شراء	بيع	حفظ حتى تاريخ	سعر Limit	سعر تحديد خسارة	سعر تحديد ربح	ضمانات	السعر الحالي		
<div> <div>إلغاء صفقة Limit</div> <div>تغيير صفقة</div> </div>											

مع منصات المتاجرة الفورية على الشبكة, يتمكن التجار من الوصول إلى المنصة 24x7 من أجل رصد صفقاتهم المفتوحة, إغلاق صفقات, أو تغيير المعطيات (التعاريف) في الصفقة.

رقم المسند: الرقم التسلسلي للصفقة, كما تم تعريفه من قبل منصة المتاجرة.

تاريخ فتح الصفقة: التاريخ الذي تمت به فتح الصفقة من قبل التاجر.

شراء: حجم العملة التي تم "شرائها".

بيع: حجم العملة التي تم "بيعها".

تجديد حتى تاريخ: اليوم الأخير الذي يتم فيه تجديد الصفقة تلقائياً.

سعر: سعر صرف زوج العملات في الصفقة.

سعر تحديد خسارة: السعر الذي تم تعريفه تلقائياً "كسعر وقف الخسارة" للصفقة. سيتم إغلاق الصفقة إذا ما وصل سعر الصرف لسعر وقف الخسارة خلال الفترة التي تكون فيها الصفقة نشطة.

سعر تحديد ربح: (غير معرف في هذا المثال). هو سعر الذي سيتم إغلاق الصفقة عنده تلقائياً إذا ما وصل سعر الصرف لسعر تحديد الربح على اعتبار أن السوق تحرك باتجاه توقعات التاجر. عندما يتم تعريفه، فإن هذا يمكن التاجر من جني الأرباح أوتوماتيكياً عندما يصل سعر الصرف للسعر المحدد، وهذا يمكن التاجر من انجاز مهام أخرى بدل من مراقبة السوق عن كثب.

ضمانات (الهامش): المبلغ المستثمر من قبل التاجر في الصفقة. هذا هو الحد الأقصى للمبلغ الذي يمكن أن يخسره التاجر.

السعر الحالي: آخر سعر معروف (هو السعر الحالي في الوقت الذي يشاهد فيه التاجر الشاشة).

ربح/خسارة حالي: وضع الصفقة المفتوحة. هذا سيكون مبلغ الربح (أو الخسارة) من الصفقة، إذا تم إغلاقها في تلك اللحظة.

فحص القيمة للإغلاق: إن الضغط على هذا الزر سيحسب ويظهر وضع كافة صفقات التاجر اليومية المفتوحة (إجمالي الربح والخسارة). هذا هو المكان الذي يستطيع التاجر من خلاله إغلاق الصفقة بشكل يدوي قبل أن تصل إلى حد سعر تحديد الخسارة أو سعر تحديد الربح.

تغيير سعر تحديد الخسارة: يستطيع التاجر تغيير سعر تحديد الخسارة في أي وقت، بينما لا تزال الصفقة ناشطة. وكما ذكر سابقاً، فإن ذلك سيؤثر على حجم الهامش - الضمانات اللازمة للصفقة. إذا قام التاجر بتغيير سعر وقف الخسارة بشكل تنازلي (في حال كانت الصفقة تخسر، وتقترب من سعر وقف الخسارة التلقائي)، عندها سيحتاج أموال إضافية لتكبير الهامش. أما إذا قام التاجر بتغيير سعر وقف الخسارة بشكل تصاعدي (في حاله رأى أن الصفقة تربح ويرغب التاجر في تحديد أعلى لإيقاف الخسارة لتقليل حجم المخاطرة الأصلي)، فإن الفرق سيسحب من الصفقة وتتم تزكية حسابه بالمبلغ المسحوب.

تغيير سعر تحديد الربح: بشكل مشابه، يستطيع التاجر كذلك من تحديد أو تغيير نسبه الربح. علماً بأنه بخلاف سعر وقف الخسارة التاجر ليس ملزماً بتحديد سعر جني الربح. وإنما بكل بساطة تمكن هذه الخاصية التاجر من التركيز على مهام أخرى بدل مراقبة السعر.

سيناريو: بإمكان التاجر فحص أسعار صرف افتراضيه مختلفة لمعرفة تأثيرها على مجمل وضع الصفقة (مقدار الربح أو الخسارة)، إذا ما حدثت مثل هذه الأسعار في السوق.

#### **الخطوة (4) : إغلاق الصفقة يدوياً**

باستخدام المثال المعروض في الشاشة أعلاه، فإن تعاريف الصفقة هي: شراء دولار؛ بيع يورو؛ يورو 10,000؛ سعر الصفقة 1.1952؛ وقف الخسارة 1.2052؛ لم يتم تحديد سعر جني الأرباح؛ الضمانات المستعملة 100 دولار.

الجدول أدناه يظهر ماذا يمكن أن يحدث بعدة سيناريوهات افتراضية :

نسبة استرجاع الاستثمار	التغيير في سعر الصرف	ملاحظات	الربح/الخسارة	سعر الإغلاق
-100%	-2.0%	الحد الأقصى للخسارة. لقد تم إغلاق الصفقة تلقائياً عند سعر 1.2052	خسارة USD 100. <sup>00</sup>	1.2200
-100%	-1.6%	الحد الأقصى للخسارة. لقد تم إغلاق الصفقة تلقائياً عند سعر 1.2052	خسارة USD 100. <sup>00</sup>	1.2150
-100%	-1.2%	الحد الأقصى للخسارة. لقد تم إغلاق الصفقة تلقائياً عند سعر 1.2052	خسارة USD 100. <sup>00</sup>	1.2100
-98%	-0.8%		خسارة USD 98. <sup>00</sup>	1.2050
-48%	-0.4%		خسارة USD 48. <sup>00</sup>	1.2000
2%	0.0%		ربح USD 2. <sup>00</sup>	1.1950
52%	0.4%		ربح USD 52. <sup>00</sup>	1.1900
102%	0.9%		ربح USD 102. <sup>00</sup>	1.1850
152%	1.4%		ربح USD 152. <sup>00</sup>	1.1800
202%	1.9%		ربح USD 202. <sup>00</sup>	1.1750
252%	2.4%		ربح USD 252. <sup>00</sup>	1.1700

الجدول يبين تأثير نسبة الرفع بالمجارة: قام التاجر باستثمار 100 دولار مقابل عقد بقيمة 10,000 يورو. مما يعني أن تغيراً صغيراً بسعر الصرف يؤثر بشكل أكبر على المبلغ المستثمر. من الممكن أن يخسر التاجر حتى 100% من المبلغ المستثمر من قبله (100 دولار)، ولكن بإمكانه ربح مبالغ غير محددة.

الجدول يوضح أيضاً قيمة "البيس"- "PIPs". في هذه الصفقة كل نقطة -PIP (الخانة العشرية الرابعة) تمثل ربح أو خسارة بقيمة 1 دولار للتاجر. لذلك ما دام التاجر يربح في هذه الصفقة فإن كل نقطة تمثل 1 دولار باستعمال هامش بقيمة 100 دولار بنسبة رفع 1:100.



أنت لا تريد أن تفوت فرصه تجاريه عندما تذهب في أجازة! أعط أمر تحديد - بسعرك المفضل، وستقوم [Easy-Forex™](#) بفتح صفقة متاجرة يومية تلقائياً (إذا ما وصل سعر الصرف للسعر المحدد) كل ذلك بدون أي تكاليف.

#### أوامر التحديد (حجز صفقة متاجرة يومية)

##### Limit Orders (reserving a Day-Trading deal)

بعض غرف الصفقات ومنصات المتاجرة تعرض إمكانية "حجز" سعر لصفقة، والذي يتم "استعماله"، إذا وعندما يصل سعر الصرف إلى السعر المحدد، مما ينتج عن ذلك صفقة متاجرة يومية.

بإمكان التاجر أن يحدد السعر الذي يرغب به, ويترك المنصة تراقب السوق, حتى يصل سعر الصرف إلى السعر المحدد. **Easy-Forex™** لا تجبي رسوم إضافية على أوامر التحديد. عملية وضع أوامر التحديد شبيهة بعملية فتح صفقة يومية التي تم شرحها أعلاه. في حالة عدم تحقق أوامر التحديد وبالتالي عدم تنفيذ الصفقة, ستم إعادة مبلغ الضمانات إلى حساب (محظة) التاجر.

## [9] عشرون قضية يجب أن تأخذها بعين الاعتبار

عند اختيارك منصة الفوركس أو السمسار ، هناك العديد من الاعتبارات المختلفة للتفكير بها ، وهناك الكثير من الأسئلة التي يجب أن تطرحها. القضايا المطروحة في هذا الفصل تقدم إليك لإرشادك في البحث عن منصة أو سمسار الفوركس المناسب لك. يرجى ملاحظه أن بعض الأجوبة ترجع إلى الشروط التي تتيحها منصة المتاجرة [Easy-Forex™](#).



**نحن نؤمن بان التاجر الماهر والمتعلم جيداً , هو تاجر مفضل , للطرفين  
: منصة المتاجرة والتجار المستقلين .**

### إدارة حساب شخصية

هل من أحدٍ هناك؟  
هل هناك أشخاص حقيقيون وراء خط التليفون (أو صندوق البريد الإلكتروني)؟  
هل أتكلم مع ذات الشخص؟, الذي يدير الخدمة لحسابي الخاص بالانترنت والذي يزودني بالمساعدة الشخصية الملموسة والفورية؟  
طاقم خبراء [Easy-Forex™](#) متوفرون لك, دائماً وفي أي وقت. فضلاً عن ذلك لديك مدير خدمه لحسابك والذي يعمل معك عن كثب, وأيضاً توفر لك خدمات غرفة الصفقات بواسطة خبراء بتجارة الفوركس. بإمكانك محادثتنا تلفونيا أو بواسطة البريد الإلكتروني أو بواسطة نظام الدردشة الفورية المتقدم الذي نستعمله. يتوقف ذلك على مكان سكنك, يمكنك أيضاً زيارة مكتب [Easy-Forex™](#) الإقليمي والاجتماع بنا شخصياً. نعم, إنها الانترنت, ولكننا حقيقيون, ونأخذ ذلك على عاتقنا الشخصي.

### تدريب فوري, ومساعدة خطوه تلو الأخرى

هل يقدمون أدوات مساعدة مهنيه؟

[Easy-Forex™](#) توفر خلفية معلوماتية لسوق الفوركس, جولة تعليمية, حلقات دراسية, تجارة خطوة تلو الأخرى, دردشة, مساعده تليفونية بالإضافة إلى العديد من أدوات المساعدة, يشمل بذلك الدعم التقني. أبدا لن نتركك وحيدا لتتاجر بدون أي مساعده, وذلك إذا كنت بحاجة إلى مساعده. زد على ذلك أن مدير حسابك الشخصي سيرشدك مباشرة, في خطواتك الأولى بالتجارة, ليساعدك على الإلمام بنظام [Easy-Forex™](#), وسيجيب على أسئلتك التقنية.

## الأسعار وأسعار وقف الخسارة مضمونه ومحدده

هل السعر "حوالي" أو "بقرب" السعر الذي حدثه , أو انه على الأصح بالضبط عليه؟

Easy-Forex™ تضمن لك سعر وقف الخسارة بواسطة أحدث التقنيات. نحن ملتزمون بالمبدأ الذي يقول انك لن تخسر أكثر من مبلغ تحديد الخسارة الذي خاطرت به , كما هو معرف من قبلك.

نفس المبدأ صحيح كذلك بالنسبة لتحديد مبلغ جني الأرباح الذي تقوم بتحديدده: ستغلق صفقتك أوتوماتيكيا بالضبط بسعر جني الأرباح الذي حدثه مسبقا.

علاوة على ذلك بإمكانك تغيير الأسعار التي حددتها مسبقا , سعر وقف الخسارة بالإضافة إلى سعر جني الأرباح , في أي وقت من الأوقات بينما صفقتك مفتوحة.

## بدون برامج للتنزيل

هل هناك منصة انترنت ودية وسهلة الاستعمال؟

هل احتاج لتنزيل برامج؟

هل من الممكن المتاجرة فورا دون أي حاجة إلى تغيير تعريفات الحاسوب؟

نظام المتاجرة Easy-Forex™ هو أول منصة فوركس التي تمكن المستخدمين من المتاجرة فوريا. بدون أي حاجة إلى تنزيل برامج.

بإمكانك تسجيل الدخول إلى حسابك والتجارة في أي وقت ومن أي مكان.

## إيداع فوري بواسطة بطاقة الاعتماد

هل أنا مقيد بانتظار ساعات العمل البنكية؟ , أو انه يمكنني إيداع ضمانات بواسطة بطاقة الاعتماد؟

وأياضا , عندما أربح , هل يمكنني سحب الأرباح إلى حساب بطاقة اعتمادتي؟

Easy-Forex™ كانت أول منصة فوركس وربما الوحيدة التي تجيز لك تمويل حسابك بواسطة بطاقة اعتمادك (أو PayPal أو Western Union أو وسائل أخرى) , لذلك تستطيع البدء بالمتاجرة فوراً , بصرف النظر عن أيام عمل بنكية أو ساعات لينجز ذلك. Easy-Forex™ تحرص على امن بطاقة اعتمادك بالإضافة إلى حماية خصوصيتك بأعلى المقاييس. لكي نحقق ذلك , نستعمل أحدث التقنيات ونمثّل لكل القواعد والقوانين ذات الصلة .

بالطبع من الممكن سحب الأرباح إلى نفس المصدر الذي تم الإيداع عن طريقه (مثلاً: بطاقة الاعتماد).



## إبداء المتاجرة بأقل من خمسة دقائق

هل هناك إجراءات مضجرة لفتح حساب؟  
هل يمكنني التسجيل، إيداع الضمانات للصفقة للبدء بالمتاجرة؟

مع **Easy-Forex™**، الإجابة هي "طبعاً تستطيع"، لا سيما أنه لا يوجد برنامج يحتاج التنزيل، ولديك إمكانية استعمال بطاقة اعتمادك لإيداع مبلغ الضمان (الهامش) المطلوب لفتح الصفقة. الرجاء الانتباه، أنه بسبب وسائل الأمان، والتي تهدف إلى حمايتك، أنت تاجر الفوركس، مجال الصفقات للمستخدمين الجدد لدى **Easy-Forex™** سيكون محدداً. سوف يُزال هذا القيد عند اتصالك بطاقتنا هاتفياً.



البنوك مغلقة في الليل، وفي عطلة نهاية الأسبوع. تداول، قم بإيداع وسحب الأرباح من خلال **Easy-Forex™** 24x7!

## هش المتاجرة ابتداء من US\$25 وما فوق

ما هو أقل مبلغ يمكنني المجازفة به للمتاجرة بالفوركس؟

نظام **Easy-Forex™** يمكنك من المتاجرة بمبالغ صغيرة أيضاً إذا أردت ذلك. يمكنك البدء باستعمال **Easy-Forex™** حتى بمبلغ صغير يصل إلى حد \$25. لا يوجد بنك قد يرغب بأن يعرض عليك فرصة كهذه. البدء بالمتاجرة بمبلغ قليل كهذا هو الطريقة المثلى للإلمام في ساحة سوق الفوركس. وذلك أفضل بكثير من أن تفتح "حساباً تجريبياً"، الذي لا يعرض من قبل **Easy-Forex™**، لأنك - في الحساب التجريبي - تتاجر بمبالغ وهمية. وبالتالي لن تتاجر بنفس الطريقة كما كنت ستفعل عندما تتاجر بأموالك، ولهذا تقل قيمة "الحسابات التجريبية" كأداة تعليمية. بينما عندما تتاجر بمبلغ صغير فانك تتعلم وتصبح متمكناً من النظام وبإمكانك أن تزيد من مستواك ومجال نشاطك، كما تراه مناسباً.



عمولات؟ رسوم؟ فروقات أسعار؟  
(إقراء عن مميزات **Easy-Forex™**)

## جهد السعر الذي تراه

عندما أختار سعراً لصفقة ما، هل بإمكانني "تجميد" السعر لبضعة ثوانٍ، قبل أن اتخذ قراراً نهائياً؟

بخلاف العديد من أنظمة المتاجرة اليوم، **Easy-Forex™** توفر لك إمكانية تجميد سعر الشراء أو البيع الذي تراه لبضعة ثوانٍ، بصرف النظر عن التغير بالسعر. هذا يعني أن السعر الذي تراه وتجمده هو السعر الذي تحصل عليه إذا قررت فتح الصفقة.

خلال فترة "تجميد" السعر , من الممكن أن تتغير سوق الفوركس, على أية حال- نضمن لك استعمال السعر الذي "جمدته", إذا اخترت تجسيد الصفقة وإخراجها إلى حيز التنفيذ. يرجى ملاحظه أن ضمان السعر في هذه الأداة المالية لا يتوفر إلا في نشاط السوق العادية. في ظل ظروف غير عاديه لن تكون هذه الميزة مضمونة.

## لا تكاليف مخفية

هل العمليات موصحة جيداً؟  
هل أدان بعمليات أثناء التجارة؟  
هل أدان بعمليات عندما اسحب إرباحي؟

مع Easy-Forex™ لا تدفع عمليات مقابل الصفقات التي تعقدها!! (انظر صفحة [الفروقات والعمليات](#) على موقعنا على الانترنت). شركة Easy-Forex™ تتصرف كصانعة سوق, وتجنّي أرباحها من الفروقات في أسعار الصرف. في صفحة المتاجرة اليومية بإمكانك "تجميد" صفقتك اليومية, وفي هذه الحالة تدفع رسوم تجديد. كما انك, لا تُدان أبداً بسبب الإيداع أو السحب من حسابك. وأكثر من ذلك, Easy-Forex™ لا تجي تكاليف من جانب البنك من التاجر. Easy-Forex™ تنفذ السحوبات بسعر الوسط: عندما تريد أن تسحب أرباح صفقه تتعلق بعمله غير عملة الأساس بحسابك. تقوم Easy-Forex™ بالتحويل بسعر وسط بين أعلى سعر وأدنى سعر. بعض منصات المتاجرة تجي السعر الأعلى لضمان عائدات مالية إضافية.

## أمن وأمان الصفقات

ما هي وسائل الأمن والأمان التي تتخذونها لحماية صفقاتي؟

Easy-Forex™ تعالج موضوع, الخصوصية, الأمان, واستعادة البيانات بأعلى درجة من الرعاية والانتباه. نصل إلى هذه النتيجة من خلال:

- التأكد من دخول المسموح لهم بذلك فقط, Easy-Forex™ تستعمل طبقتان جدار ناري من الطراز الأول: واحدة على مستوى الخادم وواحدة على مستوى التطبيقات.
- لتوثيق دخول المستخدم ونقل المعلومات تستعمل Easy-Forex SSL™ متقدم من قبل شركة حماية المعلومات Verisign
- فصل خادمي التطبيقات (الخادمان اللذان يعالجان فعاليات المستخدم الفورية) عن معطيات الصفقات: التي تسجل في خادم معطيات مختلف.
- لاستعادة البيانات, الأمان والاستبدال Easy-Forex™ تستعمل حقلي خدمة مختلفين, والذين يبعدان عن بعضهما البعض من ناحية المكان. على المعطيات أن تكون متزامنة في كلا الموقعين, ولهذا لا يمكن العبث أو التلاعب بهما. كل المعلومات الموجودة على حقلي الخدمة مشفرة.

- الأمن الحسي لكل خادم عال جداً. حراس مسلحون يحرسون المكان على مدار 24 ساعة يومياً، والوصول إلى المنطقة ممنوع بصرامة إلا للموظفين المرخص لهم بذلك.

Easy-Forex™ تتأكد انه مهما يحدث: فشل, كارثة, الخ. صفقاتكم سليمة, حمية, ومضمونة استعادة البيانات.



هل تحتاج مساعده شخصيه وإرشاد مجاني؟ انضم إلى Easy-Forex™  
(التسجيل سريع ومجاني وبدون أي التزام من قبلك):

[www.Easy-Forex.com](http://www.Easy-Forex.com)

### شروط خاصة للتجار المهنيين

هل من الممكن صياغة شروط المتاجرة المعروضة على حسب تفضيلي الشخصي؟

فروق السعر وشروط أخرى في موقعنا تفترض صفقات بأحجام صغيرة حتى وسطي. إذا كنت تاجراً مهنيًا وتتعامل بصفقات كبيرة, نحن نعرض عليك حساب بعد إعادة صياغته ليناسب احتياجاتك المحددة (فروقات سعر, رافعة تكبير نسبة الهامش, تلقي إنذارات بواسطة التلفون النقال, الخ). اتصل بنا بواسطة البريد الإلكتروني أو التلفون, لتحصل على شروط خاصة لتجارتك.

### فروقات تنافسية

كم عدد "نقاط" فروقات السعر؟

فروقات السعر في موقعنا تفترض صفقات بأحجام صغيرة وحتى متوسطة. إذا كنت تاجراً مهنيًا وتتعامل بصفقات بأحجام كبيرة, فإننا نعرض عليك أسلوب صياغة حسابك ليلائم متطلباتك المحددة (فروقات سعر وتمويل بنظام الرافعة لتكبير نسبة الهامش).

### جريان علامات اقتباس فورية

هل الأسعار المعروضة هي الأكثر استحداثاً؟ هل المعلومات الواردة في التقرير عن وضع حسابي (محفظي) مستحدثه في نفس الوقت بحيث تكون معاملاتتي مستحدثه حالياً؟

نظام Easy-Forex™ المتقن يستعمل أعلى وأحدث التقنيات المتقدمة والسفستائية لكي نعرض عليك اقتباسات محدثة حتى آخر ثانية. بإمكانك تفقد حسابك وصفقاتك بالوقت الفعلي, بإمكانك فعل ذلك 24 ساعة باليوم, وعقد صفقة أساس معلومات فورية. Easy-Forex™ تؤمن انه من الأهمية بكان أن تكون قادراً على السيطرة على استثماراتك في أي وقت تشاء, وان تؤسس صفقاتك على معلومات فورية. هذا هو مستوى الخدمة الذي تستحقه!!

دليل  
الفوركس

## انضمام صديق: برنامج خاص لتحفيز زبائننا

هل سأحظى بانتفاع ما أو أتمتع بفوائد لإشراكي صديقاً لي بنظام المتاجرة؟

طبعاً. بكونك مستخدم **Easy-Forex™** فأنت تستحق المكافأة المالية ومكافئات أخرى على انضمام أصدقائك. ما عليك سوى الاتصال بمكتب **Easy-Forex™** الإقليمي للمزيد من المعلومات .

يمكنك أيضاً الاستفادة من التعاون مع منصة المتاجرة عبر برنامج **IB (Introducing Broker) - (وسيط مُعرّف)** ، وبرنامج وسيط عبر الانترنت- **Internet-Affiliate . Easy-Forex™** تكافئ المشتركين بهذه البرامج حسب الأداء ، وتقدم لهم هذه إمكانيات وصول عبر الانترنت الوصول. وعند الحديث عن برنامج وسيط عبر الانترنت - فوركس أفلييت فان شركة **Easy-Forex™** هي الرائدة عالمياً بهذا المجال (من حيث عدد المشتركين والعمولات التي تدفع لهم) .

## شركاء إقليميون وسعة حسنة

من هم شركائهم الإقليميون؟ من هو مزود سيولتهم المالية؟ هل هو بنك دولي؟

مع من يعملون، بشأن امن المعلومات؟

**Easy-Forex™** تعمل مع عدة مؤسسات محترمة، ومن أعلاهم شهرة في مجالاتهم. هذا ينطبق على كل الأمور المتعلقة بذلك مثل البنك الذي يوفر السيولة، نظام امن المعطيات، مراجعة الحسابات وأمر أخرى: ما عليك إلا أن تضغط على روابطهم (التي تظهر في موقعنا) وقراءة صفحة "النبذة" في مواقعهم. نحن فخورين باتحادنا مع الأفضل! لهذا السبب نقود السوق بمصداقية عالية واحتراف. نعدد بعضهم، **Easy-Forex™** تعمل جنباً إلى جنب مع البنك العالمي السويسري المشهور **UBS**، كمزود السيولة النقدية؛ مع **RBS** (البنك الملكي الاسكتلندي)، مع **Streamline** (بيت مقاصة بطاقات الاعتماد الأكبر بالعالم)، مع **PWC**، بكونهم المحاسبين الخارجيين لـ **Easy-Forex™**؛ مع وكالة الأنباء **رويترز**، مزود المعطيات الرئيسي لدينا؛ مع **Verisign**، لبياناتنا وامن الصفقات؛ وآخرون لهم نفس السمعة الحسنة.

## تحكم كامل من خلال تواصل فوري

هل بإمكانني السيطرة على حسابي من أي مكان بالكون، من أي حاسوب، في أي وقت أراه مناسباً، 24x7x365؟

طبعاً. باستعمال أي حاسوب موصول بالانترنت، في أي مكان بالكون، يستطيع مستخدم **Easy-Forex™** المسجلون الدخول إلى النظام. في حالة

واجهت صعوبات تقنية - متعلقة بنسخ قديمة لعتاد أو برامج حاسوبك - الرجاء قراءة الدعم التقني لدينا (عن طريق الرابط الموجود في

صفحتنا الرئيسية) , أو اتصل بنا بواسطة البريد الالكتروني, الهاتف أو خدمة الدردشة الفورية للحصول على الدعم التقني.

### شفافية كاملة

هل بإمكانني إنشاء تقارير مفصلة بنقرة زر واحدة , بالإضافة إلى تعقب كل الصفقات التي عقدت بحساب الفوركس خاصتي, متى أشاء؟

طبعاً , بإمكانك فحص قيمة صفقاتك المفتوحة في أي وقت , بالإضافة إلى معطيات تاريخية (المعاملات والصفقات) كل هذا بنقرة زر واحدة . زد على ذلك , انه بإمكانك إنشاء "سيناريوهات" أو " ماذا سيحدث إذا " مع أسعار افتراضيه لصفقتك , لكي تعرف إذا ما كنت تربح أو تخسر .



**عندما يفرض المنطق نفسه، يمكنك التحكم بالجشع.**

Easy-Forex™, تؤمن بما يلي: التدريب المناسب ضروري للوصول إلى متاجرة ناجحة. بدون إعداد مناسب وخبرة, تقل فرص التاجر في النجاح. لقد تم تكوين تدريب فوركس لتعليم عملائنا طرق المتاجرة اليومية في العملات. التجار الذين يستخدمون إستراتيجية أو نظام للمتاجرة يزدون من فرص مكسبهم بشكل اكبر كتجار فوركس. تقدم إيزي فوركس موارد التدريب التالية للفوركس:

- هذا الكتاب الذي تتصفحه بالإضافة إلى كتب أخرى من قبل Easy-Forex™؛
- جولة إرشادية على موقع Easy-Forex™ ؛
- معلومات ("مركز المعلومات") على موقع Easy-Forex™؛
- التحليل الفني؛
- التحليل الأساسي؛
- الوصول للرسوم البيانية, التوقعات والأخبار والبحث يتم بمجرد تسجيل الدخول لموقعنا.
- تدريب مجاني فوري, خطوة تلو الأخرى؛
- أخيراً وليس آخراً, نزودك بالمعرفة والأدوات ونسمح لك بالبدء بالمتاجرة في الصرف الأجنبي بمبلغ قليل قيمته 25 دولاراً. هذا هو أفضل تدريب فعلي, ونوصيك بالنظر للأمر و"اللعبة بمبلغ قليل" بينما أنت تتعلم السوق.
- Easy-Forex™ لا ننصحك فقط بالبدء بمبلغ صغير, ولكن أيضاً تجعل هذا الخطوة الأولى سهلة.
- ولكن, قبل أن تبدأ:
- اقرأ شروط استخدام الموقع بتأني.
- ننصحك بشدة قراءة تحذير المخاطرة وإخلاء المسؤولية
- تذكر: الفوركس هو نشاط مالي يحتوي على مخاطرة كبيرة!

إن هذا لن يأخذ منك إلا بضعة صفقات حتى تفهم نظام عمل منصة Easy-Forex™ بشكل مثالي سيقوم المستخدم الجديد ببعض المتاجرات الصغيرة لكي يتعرف على السوق والنظام. وفقط بعد ذلك من الممكن أن تفكر بصفقات أكبر.

## تعلم حسب سرعتك

تعلم حسب سرعتك وتعلم من خبرات غيرك الذين يستطيعون أن يمنحوك البصيرة والتحليل والبيانات ويساعدونك في تجنب المآزق والمطبات التي تنتظر المشارك الجديد.

لقد حان وقت توسيع معرفتك الخاصة بالمتاجرة! أسواق العملة تختلف عن أسواق التجارة الأخرى بسبب الليونة المطلوبة في وقت معين وأمور تتعلق بالعملية المعنية ونشاط البنك المركزي وفروق سعر الفائدة الحقيقي والاسمي. وأكثر من ذلك. الآن حان الوقت لتتعلم وتفهم هذه العوامل بينما أنت تدخل سوق فوركس للصرف الأجنبي.

## تعلم المتاجرة في سوق الفوركس

مواضيع من المفروض أن تكون مألوفة لك:

- قِيم المتاجرة في العملة
- طور وجهة نظر تجارية
- استخدم مؤشرات تحليل الاتجاه
- اقرأ وافهم الرسوم البيانية للفوركس
- حدد نقط الدعم المتقدمة ومستويات المقاومة
- قِيم إشارات المتاجرة
- تعيين أعلى وأدنى نقاط في السوق
- تحديد أهداف موضوعية للمتاجرة الراجعة
- التعامل مع وقف الخسائر وجني الأرباح عن طريق وضع حدود مناسبة.

## التهيؤ لتدريب الفوركس

التهيؤ للمتاجرة مع Easy-Forex™ يعني عملية الوصول الفوري لتقنيات المتاجرة التي ثبتت كفاءتها التي توضع فوراً قيد الاستعمال لتعظيم الربح. سواء كنت في موقع قصير الأجل، نقطة تغيير اتجاه، مدى أو وضعية تجارية، بإمكان خبراء Easy-Forex™ تعليمك تقنيات المتاجرة لتعظيم قدرتك على تعيين فرص المتاجرة المنخفضة/المرتفعة المخاطر. تدريبنا مناسب لنطاق واسع من تجار الفوركس، من الأفراد الذين يبدؤون في سوق العملة النقدي إلى المتخصصين المهنيين.

مثل أي شيء آخر في الحياة، لا تتعلم الأمر إلا بعد أن تقفز في الماء. استخدم هوامش المتاجرة لإيزي فوركس بمبلغ صغير جداً يبلغ 25 دولاراً للمخاطرة به في المتاجرة للبدء. ثم قم بالجولة التعليمية لترى مواد التدريب بينما أنت في مرحلة دخول وملاحظة أول عملياتك - لأنه لا يوجد شيء يضاهي المتاجرة بينما أنت تتعلم. هذا تدريب عملي ومرئي ويدوي. بالإضافة إلى أنه، يسمح للمستثمر الجديد أن يطور فهمه لتقنيات المتاجرة الأساسية، التحكم في المخاطرة، وأخيراً، فتح وإدارة حساب متاجرة حي.

سواء كنت مستثمراً ترغب في تعلم المتاجرة اليومية لأول مرة, أو تاجر يومي لديه خبرة في سوق الأسهم أو الصفقات الآجلة ويرغب بتجربة المتاجرة في الصرف الأجنبي, ابدأ خطوتك الأولى مع منصة **Easy-Forex™**. اجث عن أسس سوق الصرف الأجنبي, جرب التجربة الحقيقية خلال تدريبك, مر بالجوالة التعليمية ثم قم بالمتاجرة. تدريبنا يعطي كل من التاجر الجديد والخبير بشكل مماثل كافة الأدوات المطلوبة لبدء شراء وبيع العملات في سوق الصرف الأجنبي.

### استخدم ما تعرضه منصة المتاجرة **Easy-Forex™** :

- متاجرة على مدار 24 ساعة بدون عمولة في +14 زوجاً من العملات.
- منصة متاجرة على الإنترنت لا تتطلب أي تحميل أو تركيبات
- ضمان الطلب أو تنفيذه, سواء وقف الخسارة أو الأوامر المحددة في حدود 2,000,000 دولار.
- وصول مجاني للرسومات البيانية والأخبار والبحوث .
- دعم عملاء على مدار 24 ساعة متواصلة من خلال الهاتف والموقع على الإنترنت.
- تقبل الودائع بعملات متعددة.
- تسهيلات إيداع ببطاقة الاعتماد, PayPal و Western-Union
- إجراءات سحب مباشرة .

لا تحاول المتاجرة قبل حصولك على الدراسة والتدريب لكي تكون تاجراً ناجحاً. هناك مكاسب ضخمة يمكن كسبها في سوق العملات الأجنبية, لكن تذكر أن المتاجرة في الصرف الأجنبي هي لأصحاب الخبرة.

Easy-Forex توفر لك منصة متاجرة في سوق الفوركس للصرف الأجنبي من الدرجة الأولى ومستوى لا نظير له من الخدمة.

### تجار متوفرون في الوقت الحقيقي 24/7

المتاجرة في الصرف الأجنبي ممتعة وربحيته متوقعة جداً, لكن يوجد أيضاً عوامل مخاطرة لها دلالة. من المهم جداً أن تفهم تماماً مغزى المتاجرة بنظام الهامش والمطبات خاصة والفرص التي تقدمها المتاجرة في الصرف الأجنبي. لكن, إذا أرتبت في أي وقت عن أي أمور لمتاجرة ما, يمكنك دائماً مناقشة الأمر بعمق مع أي من عملائنا. إنهم متوفرون على مدار اليوم.



## استراتيجيات لتجنب مخاطر الفوركس

سوق الفوركس يتصرف بشكل مختلف عن الأسواق الأخرى! السرعة , التقلب , والحجم الكبير لسوق الفوركس تختلف عن أي شيء آخر في عالم المال . احترس: سوق فوركس لا يمكن التحكم فيه . لا يوجد عامل واحد , فردي , أو عامل آخر يتحكم فيه . استمتع بالمتاجرة في سوق ممتاز! مثل أي نشاط مضاربة آخر . المخاطرة المتزايدة تستلزم تغيرات لمكسب/خسارة أكبر .

أسواق العملة ذات طبيعة تتسم بالمضاربة والتذبذب.

أي عملة ممكن أن تكون عالية التكلفة أو شديدة الرخص بالمقارنة بأي أو بكل العملات الأخرى في خلال أيام أو ساعات أو في بعض الأحيان خلال دقائق . هذه الطبيعية التي لا يمكن التنبؤ بها للعملات هي ما يجذب المستثمر للمتاجرة والاستثمار في سوق العملة .

**اسأل نفسك بصراحة , "ما هو القدر الذي من الممكن أن أفقده بالفعل؟"**

وذلك عند الانتهاء , من إغلاق أو خروجك من صفقتك , بعد فهمك للمخاطر واتخاذ خطوات لتجنبها؟

## بعض موضوعات إدارة مخاطر الصرف الأجنبي

الموضوعات التالية قد تظهر في صفقات الصرف الأجنبي اليومية

- تصحيحات غير متوقعة في أسعار صرف العملة
- اختلافات ضخمة في أسعار الصرف الأجنبي
- الأسواق المتقلبة تقدم فرص للربح
- مدفوعات ضائعة
- تأكيد متأخر للمدفوعات والمدخولات
- انحراف بين التيارات المصرفية المستلمة وسعر التعاقد
- هناك مجالات يجب على كل تاجر تغطيتها قبل وخلال المتاجرة .

## أخرج من سوق الصرف الأجنبي (الفوركس) بأهداف ربحية

أوامر التحديد ، كذلك معروفة بأوامر محددة الربحية , تسمح لتاجر الفوركس أن يخرج من سوق الفوركس عند أهداف ربحية محددة مسبقاً . إذا كنت في وضع قصير (بيع) لزوجين من العملات , لن يسمح لك النظام أن تضع أمراً محدداً أقل من سعر السوق لهذه العملة لأن هذه هي منطقة الربح . يتشابه ذلك , مع وضعك الطويل (شراء) لزوجين من العملات , لن يسمح لك النظام أن تضع أمراً محدداً أعلى من سعر السوق لهذه العملة . الأوامر المحددة تساعد على خلق منهج منظم للمتاجرة ويسمح للتجار أن يتركوا الحاسوب دون الحاجة للمتابعة المستمرة للسوق .

## تحكم في المخاطرة بتطويق الخسائر

أوامر وقف الخسارة تسمح للتجار بتحديد نقطة خروج للمتاجرة الخاسرة. إذا كنت بائعاً لزوجين من العملات, أمر وقف الخسارة يجب أن يوضع أعلى سعر السوق الحالي. إذا كنت مشترياً لزوجين من العملات, أمر وقف الخسارة يجب أن يوضع أقل من سعر السوق الحالي. أوامر وقف الخسارة تساعد التجار على التحكم في المخاطرة بتطويق الخسائر. أوامر وقف الخسائر حدسية - بما معناه أنك لا ترغب في الوصول إليها, لكن, سوف تسعد لأنك وضعتها!



كن منضبطاً ولا تكن جشعاً في متاجرتك وقم بإغلاق صفقاتك كما خططتها منذ البداية.

### أين يجب علي أن أضع أمر وقف الخسارة وأحدد الأوامر؟

كقاعدة عامة, يجب على التجار إعداد أوامر وقف الخسائر قريباً من سعر الافتتاح عن الأوامر المحددة. في حالة إتباع هذه القاعدة, يحتاج التاجر أن يكون في وضع أقل مباشرة من 50% من الوقت اللازم لتحقيق الربح. على سبيل المثال, التاجر الذي يستخدم 30 نقطة وقف خسائر و100 نقطة أوامر محددة, يحتاج فقط أن يكون محقاً بمعدل 3/1 من الوقت لتحقيق الربح. عندما يضع التاجر توقف وتحديد سوف يعتمد على درجة معاكسته للمخاطرة. لا يجب لأوامر وقف الخسائر أن تكون شديدة الإحكام بحيث يتمكن السوق المتذبذب من اقتناص الأمر. بنفس الحال, يجب على الأوامر المحددة أن تعكس توقع واقعي للمكسب اعتماداً على نشاط المتاجرة في السوق والمدة التي يرغب فيها الشخص الاحتفاظ بالصفقة. عند القيام بعمل تجارة في بادئ الأمر, يجب على التاجر أن يفحص وقف الخسائر أو يضع سعر "متوسط" حيث لا يتعرضون للمخاطرة أكثر من اللازم, وفي نفس الوقت, ليسوا على مقربة شديدة جداً من السوق.

المتاجرة في العملات الأجنبية هي فرصة مطلوبة ولها احتمالات الربحية للمستثمر المدرب والخبير. لكن, قبل اتخاذ قرار بالمشاركة في سوق الصرف الأجنبي, يجب أن تفكر بهدوء في النتيجة المرجوة لاستثمارك ومستوى خبرتك. تحذير! لا تستثمر المال الذي لا تتحمل خسارته.

لذا, هناك مخاطرة هامة في أي صفقة للصرف الأجنبي (الفوركس). بما في ذلك أن أي صفقة تتعامل في العملات تشتمل على مخاطرة, ولكن ليست محددة بذلك فقط, احتمالية أي تغير سياسي و/أو الحالة الاقتصادية, التي من الممكن أن تؤثر بشكل كبير على سعر وسيولة عملة ما.

علاوة على ذلك, طبيعة المتاجرة في الصرف الأجنبي التي تعتمد على الاقتراض, تعني أن أي تحرك في السوق له تأثير مائل نسي على الأموال المودعة. قد يكون ذلك لصالحك أو لا. هنالك احتمال لأن تفقد كل الهامش المالي الذي لديك ويطلب منك إيداع أموال إضافية للحفاظ

على مركزك. إذا لم تنجح في تسديد أي طلب للهامش في خلال الوقت المحدد، سيتم تصفية صفقتك وتحمل أي خسائر ناتجة عن ذلك. استراتيجيات أوامر "وقف الخسارة" أو "تحديدها" قد تقلل من تعرض المستثمر للمخاطرة.

تقنية الصرف الأجنبي للفوركس متصلة طوال الوقت بالحد الأدنى للعملة الأجنبية عالمياً للحصول على أقل سعر للعملة الأجنبية ولانتهاز كل فرصة ممكنة لتنفيذ أو تسوية صفقة ما.



### تحذير! لا تستثمر أموالاً لا يمكنك أن تجازف بخسارتها!

هنالك ثمة خطر ملموس في التعامل بالنقد الأجنبي. أي صفقه تشمل عملات تتضمن أخطاراً، بما في ذلك على سبيل المثال لا الحصر، احتمالات التغيير السياسي و/أو الظروف الاقتصادية، التي قد تؤثر تأثيراً كبيراً على الأسعار أو السيولة النقدية.

علاوة على ذلك، فإن طبيعة الرفع المالي في تجارة الفوركس يعني أن أي حركه السوق سيكون له تأثير بنسبه متساوية على الأموال المودعة من قبلك. وقد يعمل ضدك أو لصالحك. الاحتمال قائم بأنك قد تخسر إيداعاتك الأولية مما يتطلب إيداع أموال إضافية للحفاظ على معاملتك. إذا لم تستطع زيادة هامشك خلال الوقت المحدد، سيتم تصفية معاملتك وستكون مسؤولاً عن أيه خسائر. أوامر استراتيجيات "وقف الخسارة" أو "جني الأرباح" تقلل من تعرض المستثمر للمخاطر.

تكنولوجيا [Easy-Forex™](#) للصرف الأجنبي ترتبط بمقاصة الصرف الأجنبي لتبادل العملات في العالم على مدار الساعة للحصول على أدنى أسعار العملات الأجنبية والاستفادة من كل فرصه أو معاملات تسويه.

### تجنب/تقليل المخاطرة عند المتاجرة في الصرف الأجنبي.

قم بالمتاجرة مثل الحلل الفني. فهم الأسس وراء الاستثمار يتطلب كذلك فهم أسلوب التحليل الفني. عندما تشير كل من الإشارات الأساسية والفنية لنفس الاتجاه، لديك فرصة جيدة لتنفيذ تجارة ناجحة، خاصة بمهارات إدارة المال بشكل جيد. استخدم دعم بسيط ومقاومة التحليل الفني ورد فعل فيبوناتشي وأيام تغيير الاتجاه.

- كن منظماً.

- عندما تفتح صفقة، افهم دوافعك لاتخاذ هذا القرار

- كون مستويات وقف الخسارة والربح.

انضباطك يشمل الالتزام بأوامر وقف الخسارة وعدم إتباع إغراء البقاء بصفقة خاسرة من مستويات وقف الخسارة. عند الشراء، اشترى

بسعر مرتفع. عند البيع, قم بالبيع بسعر أعلى. بشكل مشابه, عندما تبيع, قم بالبيع بسعر منخفض. عند الشراء, اشترى بسعر منخفض. قاعدة عامة: في سوق متجه للصعود, اشترى لفترة طويلة (Long) أو كن محايداً. وفي سوق متوجه للهبوط اشترى لفترة قصيرة (Short) أو كن محايداً. إذا نسيت هذه القواعد وتاجرت بعكس الاتجاه العام للعملة عادة ما تتسبب لنفسك بمعاناة ومخاوف نفسية. وبشكل متكرر للخسارة. وأبدا لا تكبر أمر وقف الخسارة.

في منصة **Easy-Forex™** يمكن للتاجر تغيير أوامر التاجر لأي عدد من المرات مجاناً, سواء كوقف خسائر أو لتحقيق أرباح. يمكن للتاجر أيضاً أن يخلق التجارة يدوياً بدون توقف خسائر أو تحقيق ربح من أمر يتم تنفيذه. الكثير من التجار الناجحين يحددون سعرهم لتوقف الخسارة إلى ما بعد السعر الذي نفذوا فيه المتاجرة فهذا هو أسوء ما يمكن أن يحدث أن يخرجوا ويحققوا الربح.



**تحذير! لا تستثمر أموالاً لا يمكنك أن تجازف بخسارتها!**