

# FOREX

تعرف على الفوركس بسهولة!



الدليل السريع لتجارة الفوركس

طبعة أكتوبر 2006  
الناشر



EASYFOREX™ Trading Platform

# الدليل السريع للفوركس للمبتدئين والتجار المستقلين

هذا الدليل من إنتاج منصة متاجرة Easy-Forex™ ، ويعرض مجاناً لجميع تجار الفوركس.

لتجعل تعلمك للفوركس أكثر فعالية :

سجل الآن لمنصة Easy-Forex™

واحصل على تدريب مجاني خطوة تلو الأخرى، بلغتك!



الاشتراك مجاني وبسيط ، وهو يتيح لك الوصول إلى العديد من أدوات المساندة ، مثل توصيات وتوقعات الفوركس، رسومات الفوركس البيانية، مركز المعلومات، وأكثر من ذلك.

[www.Easy-Forex.com](http://www.Easy-Forex.com)

**في هذا الكتاب:** (اضغط على عنوان الفصل أدناه للانتقال إلى فحواه)

## الصفحة

3	مقدمة	كيف تستعمل هذا الكتاب
4	1.	الفوركس؟ ما هي بأي حال من الأحوال؟ (مقدمة مبسطة للمبتدئين جداً ...)
6	2.	ما هي تجارة الفوركس؟ ما هي صفقة الفوركس؟
12	3.	ما هو سوق الفوركس العالمي؟
21	4.	نظرة عامة على تجارة الفوركس على الشبكة
25	5.	الإرشاد من أجل النجاح
29	6.	التحليل الفني: الأنماط وطرق التنبؤ المستخدمة اليوم
47	7.	التحليل الأساسي والمؤشرات الاقتصادية المتصدرة للسوق
56	8.	المتاجرة اليومية (على منصة متاجرة Easy-Forex™)
62	9.	عشرون قضية يجب أن تأخذها بعين الاعتبار
69	10.	نصائح لكل تاجر فوركس
76	11.	قاموس الفوركس
124	12.	إخلاء المسؤولية (تحذير المخاطرة)

## مقدمة: كيف تستعمل هذا الكتاب

تم وضع هذا الكتاب لمساعدة تجار الفوركس المبتدئين، مع ذلك فإنه من الممكن أن يعتبر مرجعاً مفيداً أيضاً لذوي الخبرة والتجار المحترفين.

من المرجح أن يستفيد التجار المبتدئين وحديثي العهد بالفوركس من قراءة نص الكتاب الكامل، ابتداءً من الفصل الأول، والذي يزودهم بنظرة عامة وأساسية عن ماهية تجارة العملة، وكيفية البدء بالتجارة.

تم ترتيب الفصول الواردة في تدفق منطقي، ولكن لا حاجة لقراءتها بالترتيب لفهم المعنى، فكل فصل قائم بحد ذاته. قد تفضل التركيز أولاً على تلك الفصول التي تشعر أنها قد تكمل بشكل أفضل قاعدة معلوماتك الخاصة. الفصل 11 عبارة عن معجم المصطلحات (مرتبه أبجدياً) والمستخدمه في صناعة الفوركس، التي ستكون مفيدة لك عند قراءه هذا الكتاب، وقد تكون بمثابة مرجعيه قيمه لك عندما تصبح تاجر عملة محترف.

وبمساعده هذا الدليل، ستكون مستعداً عما قريب للمتاجرة بالفوركس - بالحقيقة بمساعده مباشره من قبل طاقم **Easy-Forex™** بإمكانك أن تبدأ اليوم. نتمنى لك النجاح في التجارة، ونأمل في أن تجد هذا الكتاب شيقاً، ممتعاً ومفيداً.

قبل أن تبدأ، من فضلك تذكر:

- **يرجي ملاحظه أن تجارة الفوركس (OTC Trading) تتضمن احتمالاً كبيراً بالخسارة، وقد لا تناسب الجميع.** قبل أن تقرر إجراء هذه المعاملات على المستخدم أن يقيّم بدقه ما إذا كان وضعه المالي مناسباً للخوض بمثل هذه المعاملات. اقرأ المزيد في قسم إخلاء المسؤولية والتحذير في موقع **منصة متاجرة Easy-Forex™**.

- دائماً اسأل مزود الفوركس الخاص بك (منصة المتاجرة التي تود المتاجرة من خلالها) الأسئلة التي قمنا بتحضيرها في هذا الكتاب (الفصل التاسع). إن اختيار منصة متاجرة مناسبة هو أمر ضروري للنجاح في إدارة متاجرتك ومتابعة معاملتك، بالإضافة إلى ذلك، زيادة الأرباح إلى الحد الأقصى وتقليل الخسائر والتكاليف إلى أدنى حد.

إننا نولي تعليقاتكم واقتراحاتكم قدراً كبيراً من الاهتمام (وقد يتم إدراجها في الطبعة المقبلة!) تفضل بالكتابة لنا:

[ForexBooks@Forex.info](mailto:ForexBooks@Forex.info)

دليل  
الفوركس

## [1] الفوركس؟ ما هي, بأي حال من الأحوال؟

### السوق

سوق تجارة العملة (صرف العملة الأجنبية, الفوركس, FX) هي أكبر وأسرع سوق متنامي على الأرض. حركة ماله اليومية هي أكثر من 2.5 تريليون دولار. المشاركون في هذا السوق هم بنوك, المنظّمات, المستثمرون و الأفراد الخاصون, مثلك تماماً .

### ماذا يحدث في هذا السوق؟

الأسواق هي أماكن لتجارة السلع, و نفس الشيء يتمشى مع سوق الفوركس. في أسواق الفوركس, "سلع" الصرافة هي عملات البلاد المختلفة (بالإضافة إلى الذهب والفضة). مثلاً, من الممكن أن تشتري اليورو, تدفع بالدولار الأمريكي, أو تبيع اليورو الياباني مقابل الدولار الكندي. الأساس هو متاجرة عملة معينة مقابل عملة أخرى. بالطبع, لا يتوجب عليك أن تشتري فعلياً العملة, "لشراء" عملة بعملية أخرى. ما عليك إلا أن تتاجر فقط و تعمل بعملتك الأساسية الخاصة, في أي صفقة لزوج العملة الذي تود المضاربة به.

### "الرفع المالي" هو ما يميّز الفوركس

إن النسبة بين مبلغ الاستثمار والقيمة الفعلية للصفقة, تُسمى "الرفع المالي". استعمال مبلغ \$1,000 لشراء صفقة فوركس بقيمة \$100,000 فانك "ترفع" الصفقة بنسبة 1:100. مبلغ استثمارك هو \$1,000 وهذا هو فقط المبلغ الذي تخاطر به, ولكن الأرباح التي من الممكن أن تجنيها من الممكن أن تكون أكبر بأضعاف ذلك.

### كيف من الممكن جني الأرباح بسوق الفوركس؟

بكل بساطة, اشتر بثمن قليل و بع بأكثر! تكمن إمكانية المكسب من التذبذبات (تغيرات) في سوق صرف العملة. بخلاف سوق الاسهم حيث يتم شراء أسهم الشركات, لا تتطلب المتاجرة بالفوركس شراء فعلي للعملات, إنما يتم التداول بقيمة العقود وأسعار الصرف لأزواج العملات.

الشيء اللطيف عن سوق الصرافة, تلك التذبذبات اليومية المنتظمة, لنقل - حوالي 1%, مضروب في 100! (بصفة عامة, Easy-Forex™ تعرض نسبة بين 1:50 حتى 1:200).

### ما مدى المخاطرة بتجارة الفوركس؟

لا يمكن أن تخسر أكثر استثمارك الأولي (يسمى أيضاً "الهامش"). قد تربح مبالغاً غير محدودة, لكنك لن تفقد أبداً أكثر من المبلغ الذي خاطرت به في البداية. لكن نوصيك بشدة أن تخاطر فقط بما يمكنك أن تتحمل خسارته وبرأس مال ليس ضرورياً لمعيشتك.

## كيف يمكنني البدء بالتجارة؟

إذا رغبت بالتجارة من خلال منصة [Easy-Forex™](#) متاجرة أو أي منصة أخرى، عليك أن تقوم أولاً بالتسجيل وبعد ذلك إيداع المبلغ الذي تود أن يكون في حساب هامشك للاستثمار. التسجيل عند [Easy-Forex™](#) بسيط وغير معقد ونقبل الإيداع بواسطة أغلب بطاقات الائتمان، PayPal، والوسترن يونين. بعد استقبال إيداعك، تكون جاهزاً للبدء بالتجارة.

## كيف أتابع تجارتي بالفوركس؟

على الشبكة، من أي مكان، في أي وقت. لديك سيطرة كاملة لمتابعة وضعك بالتجارة، مع إمكانية وضع سيناريوهات فحص، تغيير بعض الشروط في صفقاتك بالفوركس، إغلاق صفقات أو سحب الأرباح.



[Easy-Forex™](#) تتمنى لكم التوفيق والنجاح في تجاره الفوركس!

## [2] ما هي تجارة الفوركس؟ ما هي صفقة الفوركس؟

**هدف** المستثمر في المتاجرة في الفوركس هو تحقيق الربح من تحركات العملة الأجنبية.

أكثر من 95% من إجمالي تجارة الفوركس التي يتم إنجازها اليوم هي لأهداف المضاربة (مثلاً تحقيق الربح من تحركات العملة الأجنبية). أما البقية تتعلق بالتحوط المالي (إدارة تعرض الأعمال لأخطار العملات المختلفة) وغيرها من الأنشطة.

تجارة الفوركس (التجارة من خلال منصات الانترنت) هي تجارة لا تتضمن التسليم: لا يتم تداول العملات بشكل فعلي، إنما يتم التداول بقيمة العقود وأسعار الصرف لأزواج العملات.

كلا طرفي هذه العقود (التاجر ومنصة المتاجرة) تتعهد بالوفاء بالتزاماتها: يتعهد الطرف الأول بيع الكمية المحددة، ويتعهد الطرف الثاني بشرائها. كما ذكر أعلاه، أكثر من 95% من نشاط السوق النشاط هو بغرض المضاربة، وبالتالي ليست هناك نية من الجانبين فعلاً لتنفيذ العقد (التسليم الفعلي للعملات). وهكذا، فإن العقد ينتهي بتسويته مقابل عقد عكسي، الذي يسفر عن الربح والخسارة بين الأطراف المعنية.

### مكونات صفقة الفوركس

صفقة الفوركس هي عبارة عن عقد من خلاله يتم التعاقد بين التاجر وصانع السوق (بما معناه: منصة المتاجرة). يشتمل العقد على المكونات التالية:

- زوج من العملات (عملة للشراء وعملة للبيع)
- رأس المال (أو "المبلغ الأساسي" أو "المبلغ الرئيسي": مبلغ العملة المتعلق بالصفقة).
- سعر الصرف (سعر الصرف المتفق عليه لصرف زوج من العملات).

الصيغة الزمنية تكون عاملاً في بعض الصفقات، لكن في هذا الفصل سيتم التركيز على المتاجرة اليومية (تشبه إلى حد كبير "spot" أو "المتاجرة بزمان فعلي")، أي الصفقات التي لا يزيد عمرها عن يوم واحد. لذلك لا يتم أخذ الصيغة الزمنية بالحسبان. علماً بأنه يمكن تجديد أو بما معناه "ترحيل" الصفقات إلى اليوم التالي لفترة زمنية محدودة.

صفقة الفوركس، في هذا السياق، هي إذاً التزام بشراء وبيع كمية محددتين من أزواج العملات التي تم تحديدها سابقاً بسعر الصرف.

المتاجرة بالفوركس تتم دائماً بأزواج من العملات. فعلى سبيل المثال، تصور أن سعر صرف EUR/USD (يورو مقابل دولار) في يوم محدد هو 1.1999

(هذا العدد يسمى أيضاً باسم "سعر سبوت - Spot Rate" ، أو "السعر" للاختصار). إذا اشترى مستثمر 1,000 يورو في هذا اليوم ، لكان سوف يدفع 1,199.00 دولار. إذا ارتفع سعر الصرف بعد سنة ل- 1.2222 فهذا يعني أن قيمه اليورو ارتفعت بالنسبة إلى الدولار. بإمكان المستثمر الآن بيع 1,000 يورو من أجل الحصول على 1222.00 دولار. وبهذا سيزيد رأس مال المستثمر ب- 23.00 دولاراً أكثر مما كان رأس ماله عندما بدا قبل عام .

لكن, لكي تعرف ما إذا كان المستثمر قد حقق استثماراً جيداً, يجب على المستثمر أن يقارن خيار الاستثمار باستثمارات بديلة. على أقل تقدير, يجب مقارنة العائد على الاستثمار (ROI) في استثمار "خالي من المخاطرة". أحد الأمثلة للاستثمار الخالي من المخاطرة هو سندات الحكومة الأمريكية الطويلة الأجل لأنه ليس هناك فعلياً أي احتمال لحدوث أي تقاعس عن الدفع, بمعنى إفلاس حكومة الولايات المتحدة الأمريكية أو عدم قدرتها أو رغبتها في دفع التزامها الممثل في الدين.

عند المتاجرة في العملات, قم بالمتاجرة فقط عندما تشعر أن العملة التي تشتريها سوف يزيد سعرها بالمقارنة بالعمله التي تقوم ببيعها. إذا كانت العملة التي تبيعها لا تزداد قيمتها, فيجب عليك أن تبيع هذه العملة لحجز بعض الربح. متاجرة مفتوحة (تسمى كذلك صفقة مفتوحة) هي متاجرة يبيع فيها التاجر أو يشتري عملتين ولم يتم بعد بالبيع أو بشراء بمبلغ مساوي لغلق الصفقة.

لكن, من المقدر أن 95% من سوق الفوركس هو بهدف المضاربة. بمعنى آخر, الشخص أو المؤسسة الذي اشترى/ التي اشترت العملة ليس لديه/ لديها خطة للحصول على العملة في النهاية. بل, كانوا يضاربون فقط على حركة هذه العملة بالتحديد.

## سعر الصرف - Exchange Rate

لأن العملات يتم المتاجرة فيها بشكل زوجي وتستبدل العملة بأخرى عند المتاجرة, فإن سعر التبادل يسمى سعر الصرف. معظم العملات يتم المتاجرة فيها مقابل الدولار الأمريكي (USD), والذي يتاجر به أكثر من أي عملة أخرى. الأربع عملات التالية الأكثر متاجرة بعد الدولار الأمريكي هي اليورو (EUR), الين الياباني (JPY), الجنيه الإسترليني (GBP) والفرنك السويسري (CHF). تكون الخمس عملات هذه أغلبية السوق وتسمى العملات الكبرى أو "العظمى". بعض المصادر تشمل كذلك الدولار الأسترالي (AUD) من ضمن مجموعة العملات الكبرى.

العملة الأولى في التبادل الزوجي يشار لها بالعمله الرئيسية أو عملة الأساس والعمله الثانية العملة المقابلة أو عملة إعطاء السعر. العملة المقابلة أو عملة إعطاء السعر هي البسط في النسبة, والعمله الرئيسية هي المقام. قيمة العملة الرئيسية (المقام) هي دائماً 1. لذلك, سعر الصرف يطلع البائع عن مبلغ

العملة المقابلة أو عملة إعطاء السعر الواجب تسديدها للحصول على وحدة واحدة من العملة الرئيسية. سعر الصرف أيضاً يطلع البائع بالمبلغ الذي يتم الحصول عليه في العملة المقابلة أو عملة إعطاء السعر عند بيع وحدة واحدة من العملة الرئيسية. على سبيل المثال، سعر صرف اليورو/الدولار الأمريكي (EUR/USD) البالغ 1.2083 يحدد لمشتري اليورو أنه يجب دفع 1.2083 دولاراً أمريكياً للحصول على يورو واحد.

## فروقات السعر - spread

إنها الفرق بين سعر الشراء وسعر البيع، أو العرض والطلب لعملة ما. بكلمات أخرى، إنها الفرق بين السعر الذي "يبيع" به صانع السوق العملة (لزبائنه) وبين السعر الذي "يشترى" به صانع السوق العملة من زبائنه.

إذا اشترى المستثمر أي عملة وقام ببيعها فوراً (ولم يحدث أي تغير في سعر الصرف)، فسوف يخسر المستثمر المال. سبب ذلك هو فروقات السعر "السبريد - spread". عند أي نقطة ووقت ومكان، المبلغ الذي تتلقاه في العملة المقابلة أو عملة تحديد السعر عند بيع وحدة واحدة من عملة الأساس، يكون دائماً أقل من المبلغ الذي سيدفع في العملة المقابلة أو عملة تحديد السعر عند شراء وحدة واحدة من عملة الأساس. على سبيل المثال، أسعار العملة EUR/USD، عرض/طلب يورو/دولار أمريكي في البنك، قد تكون 1.2015/1.3015. ممثلة فرق سعر قدره 1000 نقطة (النسبة بالنقاط تسمى نقطة - pip، نقطة واحدة = 0.0001)، وهي مرتفعة جداً بالمقارنة بسعر الشراء/البيع للعملة التي يحصل عليها المستثمر عادة، مثل 1.2015/1.2020، التي تمثل فرق سعر 5 نقاط - ببس. عموماً، الفوارق البسيطة أفضل للمستثمر في الفوركس لأنها تتطلب حركة أصغر في سعر الصرف لكي يتحقق المكسب من المتاجرة.

## الأسعار، الاقتباسات والإشارات

عندما يتم التعبير عن سعر صرف العملة (بواسطة العملة المقابلة)، فإن ذلك يسمى "اقتباس - Quote" هنالك نوعان من الاقتباسات في سوق الفوركس:

اقتباس مباشر: السعر لكل 1 دولار أمريكي مقابل العملة الأخرى، مثلاً- الين الياباني، الدولار الكندي، الخ...

اقتباس غير مباشر: سعر وحدة عملة واحدة مقابل الدولار الأمريكي، مثلاً - الباوند البريطاني، اليورو.

يقوم صانع السوق بتزويد المستثمر باقتباس. الاقتباس هو السعر الذي سيدفعه صانع السوق عند استحقاق الصفقة وتنفيذها. هذا بخلاف



"الإشارة" من صانع السوق، والتي تخبر التاجر عن مستوى السعر بالسوق، ولكن ليس السعر النهائي للصفقة.

الأسعار المتصالبة - أي اقتباس لا يشمل الدولار الأمريكي يدعى "تصالب" أسعار. مثلاً، باوند بريطاني/ين ياباني GBP/JPY هو عبارة عن سعر تصالب، لأنه يتم احتسابه عن طريق الدولار الأمريكي. إليك طريقة حساب سعر GBP/JPY:

$$\text{GBP/USD} = 1.7464;$$

$$\text{USD/JPY} = 112.29;$$

$$\text{GBP/JPY} = 112.29 \times 1.7464 = 196.10 \text{ بناءً عليه:}$$

### الهامش - Margin

المصارف و/أو القائمون على توفير المتاجرة الفورية يحتاجون لضمان إضافي للتأكد من أن المستثمر يمكنه التسديد في حالة وقوع خسائر. الضمان الإضافي يسمى بنظام الهامش "margin" ويعرف كذلك بالضمان الأدنى في أسواق الفوركس. بشكل عملي، هو إيداع في حساب التاجر يستخدم في تغطية أي خسائر في العملة ناتجة عند المتاجرة في المستقبل.

نظام الهامش يمكن المستثمر الخاص من المتاجرة في الأسواق بصفقات قيمتها أكبر من قيمة حسابهم. وبالمقابل نظام الهامش يعزز نسبة الربح، كما لديها الميل لتضخيم نسبة الخسارة، باستثناء الصفقات التي تفتح بدون الرفع المالي.

### هامش الصيانة - Maintenance Margin

أغلب منصات المتاجرة تطلب من التاجر إيداع "هامش صيانة" - "maintenance margin" بالإضافة إلى الهامش العادي. الهدف الرئيسي من هامش الصيانة هو ضمان مبلغاً متاحاً في حالة حدوث "فجوة" أو "تفويت" بالسعر. يتم استعمال هامش الصيانة أيضاً لتغطية تكاليف إدارية.

عندما يقوم التاجر بتحديد سعر وقف الخسارة، فإن أغلب صناع السوق لا يستطيعون أن يضمنوا أن يتم استخدام سعر وقف الخسارة فعلياً. مثلاً، إذا هبط سعر عملة معينة بشكل عمودي من 1.1850 إلى 1.1900 بين سعر الافتتاح وسعر الإغلاق للسوق، وقام التاجر بوضع سعر وقف خسارة على 1.1875 فالسؤال هو على أي سعر يجب إغلاق الصفقة؟ بدون أي علاقة لتفسير سبب فجوة السعر، من المحتمل أن يُطلب من التاجر أن يزيد هامشه

الأولي لكي يتم انجاز إغلاق الصفقة بشكل أوتوماتيكي. ويتم استعمال المبالغ الموجودة في هامش الصيانة لهذا الهدف.

ملاحظة مهمة: Easy-Forex™ لا تطلب من التجار إيداع هامش صيانة. Easy-Forex™ تضمن السعر المحدد بدقة (يشمل سعر وقف الخسارة أو أي سعر آخر) كما يتم تحديده مسبقاً من قبل التاجر.



إذا كنت لا تريد إيداع "هامش صيانة"، بالإضافة إلى الهامش المطلوب منك للتداول انضم الآن إلى Easy-Forex™ بدون هامش صيانة، وابدأ التداول ابتداءً من \$25 فقط!

### الرفع المالي - Leverage

التمويل بالرفع المالي هو أمر منتشر جداً في تجارة الفوركس. ويسمح للتاجر استعمال اعتماد، مثل التجارة على الهامش، لتكبير العائدات إلى الحد الأقصى. القرض/تمويل بالرفع المالي الذي يحول حساب الهامش مضمون بوديعة المبدئية. قد ينتج عن ذلك أن تتمكن من التحكم في 100.000 دولار أمريكي بمبلغ ضئيل قد يصل إلى 1000 دولار أمريكي.

هناك خمسة طرق يستطيع التجار المتاجرة من خلالها في الفوركس مباشرة أو بشكل غير مباشر:

- The spot market - سوق نقد فوري.
- Forwards and futures - صفقات آجلة ومستقبلية.
- Options - عقود خيارات.
- Contracts for difference - عقود بالفرق
- Spread betting - المراهنة على الفرق بين سعر العرض وسعر الطلب.

لاحظ من فضلك أن هذا الكتاب يركز على أوسع الطرق انتشاراً للمتاجرة وهي "التجارة اليومية" - "Day-Trading" (والتي تتعلق بسوق النقد "الفوري" - "Spot"). الرجاء راجع قاموس المصطلحات لشرح أوفى عن الخمس طرق التي يمكن للمستثمر أن يتاجر من خلالها بالفوركس.

### المعاملة الفورية - A spot transaction

معاملة فورية هي تبادل صرف أجنبي مباشر بين عملة وأخرى. السعر الفوري هو سعر السوق الحالي، ويسمى كذلك "السعر الإرشادي". المعاملات الفورية لا تتطلب تسوية فورية أو تسديد "فوري". تاريخ التسوية أو "تاريخ الاستحقاق" هو يوم العمل الثاني بعد "تاريخ الصفقة" (أو "تاريخ المتاجرة") الذي تم فيه الاتفاق على الصفقة

بين طرفي المتاجرة . فترة اليومين تسمح بتأكيد الاتفاق وترتيب المناقصة والقيام بتنفيذ الخصم الضروري والإضافة للحسابات المصرفية في مختلف المواقع العالمية .

### المخاطر - Risks

على الرغم من أن المتاجرة في الفوركس قد تؤدي لتحقيق مكاسب كبيرة , إلا أن هناك مخاطر مرتبطة بها: مخاطر سعر الصرف ومخاطر سعر الفائدة ومخاطر ائتمانية ومخاطر الدولة. ما يقرب من 80% من كافة صفقات العملة تستمر لمدة سبعة أيام أو أقل, بينما أكثر من 40% من المخاطر تستمر لأقل من يومين. مع التسليم بفترة المتاجرة النمطية الشديدة القصر, المؤشرات الفنية التي تؤثر بشدة على قرارات الدخول, الخروج وطلب الإيداع.



لست بحاجة إلى الجنيه الإسترليني أو الين الياباني للتداول بالعملات , استعمل عملة الأساس في حسابك لدى : [Easy-Forex™](#)

### [3] ما هو سوق الفوركس العالمي؟

سوق الفوركس هو سوق نقدي لا يتوقف حيث يتم المتاجرة في العملات العالمية, عادة من خلال سماسرة. يتم شراء وبيع العملات الأجنبية بشكل دائم في آن واحد من خلال الأسواق المحلية والعالمية وتزداد استثمارات التجار أو تقل في قيمتها حسب تحركات العملة. قد تختلف أحوال سوق الفوركس في أي وقت حسب الأحداث الجارية.

الإغراءات الأساسية لتعاملات العملة بالنسبة للمستثمر الخاص وعوامل الجذب للمتاجرة القصيرة الأجل في العملة الأجنبية هي:

- متاجرة على مدار 24 ساعة. 5 أيام في الأسبوع مع تواصل مستمر مع تجار الفوركس حول العالم. (في أماكن أخرى نقول أن السوق 7/24, وليس 5/24).
- سوق به سيولة عالية تسهل المتاجرة في معظم العملات.
- أسواق متقلبة تسنح بفرص للربح.
- أدوات (قياسية) غطية للتحكم في التعرض للمخاطرة.
- القدرة على تحقيق الربح في الأسواق الصاعدة والهابطة.
- المتاجرة بتمويل بنظام الرافعة بمتطلبات هامش بسيط.
- اختيارات متعددة للمتاجرة بدون عمولة.

### نظرة عامة على النمو التاريخي لسوق الفوركس

سوف يتتبع هذا المقال الجذور التاريخية للمتاجرة في العملة الدولية من أيام تبادل الذهب, خلال اتفاقية بريتون-وودز (Bretton-Woods), حتى وضعها الحالي.

#### فترة تبادل الذهب واتفاقية بريتون وودز

لقد تأسست اتفاقية بريتون وودز عام 1944, ثبتت عملات أجنبية مقابل الدولار, وتم تحديد الدولار بسعر 35 دولاراً مقابل أونصة من الذهب. في عام 1967, رفض مصرف في شيكاغو منح قرضاً بالجنينة الإسترليني لأستاذ جامعي اسمه ميلتون فريدمان لأنه كان ينوي استعمال الأموال لإنقاص العملة البريطانية. رفض المصرف منح القرض كان بسبب اتفاقية بريتون وودز.

هدفت هذه الاتفاقية لتأسيس استقرار مالي دولي بمنع تبادل العملات بين البلدان, والحد من المضاربة في العملات الدولية. قبل بريتون وودز, كانت قاعدة تبادل الذهب -- في غاية الأهمية بين 1876 والحرب العالمية الأولى -- تحكم في النظام الاقتصادي الدولي. تحت تبادل الذهب تمتعت العملات بعصر جديد من الاستقرار بسبب دعم سعر الذهب لها.

لكن، قاعدة تبادل الذهب كان بها نقطة ضعف تتمثل في أنماط من الازدهار - التعسر. مع تقوية الاقتصاد، قد يستورد الكثير قبل أن يقل المخزون من الذهب المطلوب لدعم العملة. نتيجة لذلك، يقل تدفق المال وتتصاعد أسعار الفائدة ويتباطأ النشاط الاقتصادي لنقطة الركود. في النهاية، تتأثر أسعار السلع وتبدو جذابة لغيرها من البلدان، التي قد تسرع في شراء محمول يعزز الاقتصاد بالذهب حتى يزيد من النقد المتداول، ويدفع لخفض سعر الفائدة ويستعيد الثراء للاقتصاد. مثل هذه الأنماط من الازدهار - التعسر السائدة طوال فترة قاعدة الذهب حتى الحرب العالمية الأولى أوقفت مؤقتاً التدفق التجاري وحرية حركة الذهب.

لقد تأسست اتفاقية برتون وودز بعد الحرب العالمية الثانية، من أجل استقرار سوق الفوركس وتنظيمه. وافقت البلدان المشاركة على المشاركة في المحافظة على قيمة عملتها في نطاق هامش ضيق مقابل الدولار وسعر مائل من الذهب عند الحاجة. لقد ربح الدولار مركزاً مهماً كعملة مرجعية، يعكس التغير في الاقتصاد العالمي من هيمنة أوروبا إلى الولايات المتحدة الأمريكية. لقد مُنعت الدول من تخفيض قيمة عملاتها لتستفيد تجارتها الخارجية ولم يسمح لها إلا بتخفيض عملاتها بنسبة أقل من 10%. الحجم الكبير من المتاجرة في الفوركس دولياً أدت إلى تحركات ضخمة لرأس المال، التي نتجت عن العمران بعد الحرب خلال الخمسينات، وأدت هذه التحركات إلى عدم استقرار سعر الفوركس الذي وطده برتون وودز.

في سنة 1971 تم التخلي عن برتون وودز بحيث لم يعد من الممكن تبادل الدولار بالذهب. بحلول عام 1973، سيطرت قوة العرض والطلب على عملات الدول الصناعية الكبرى، التي يتم تداولها الآن بجرية أكبر بين الدول. يتم تداول الأسعار يومياً، بأحجام، بسرعة وتأثير سعري بازديادها جميعاً طوال السبعينات، وأدوات مالية جديدة، مع ظهور سوق غير منظم وتحرر تجاري.

انفجار تكنولوجيا الحواسيب في الثمانينات عجلت الخطى بتوسيع السوق لتتابع تحركات رأس المال عبر التوقيتات الزمنية في آسيا، أوروبا وأمريكا. معاملات الفوركس ازدادت بشكل كبير بما يقرب من 70 بليون دولار يومياً في الثمانينات، لأكثر من 2 تريليون دولار في اليوم لعقدين لاحقين.

## انفجار سوق اليورو

التطور السريع لسوق اليورو-الدولار، والذي يمكن تعريفه من خلال إيداع الدولار الأمريكي في المصارف خارج الولايات المتحدة، كان ذات آلية لتسريع المتاجرة في الفوركس. بطريقة مماثلة، أسواق اليورو حيث يتم إيداع الأصول خارج عملة المنشأ. سوق اليورو دولار تواجد أولاً في الخمسينات عند إيداع كافة عوائد البترول في الاتحاد السوفيتي - كله بالدولار الأمريكي - خارج الولايات المتحدة خوفاً من التجمد بواسطة

مشروع القوانين في الولايات المتحدة. هذا أدى إلى عرض مجموعه كبيره من الدولارات خارج سيطرة السلطات الأمريكية. رد حكومة الولايات المتحدة كان عن طريق فرض قوانين على تقييد الإقراض بالدولار إلى الأجانب. أسواق اليورو كانت جذابة بشكل خاص لأنها كان لديها قدر أقل بكثير من القوانين وعرضت عوائد أكبر. من أواخر الثمانينات وما بعدها, بدأت الشركات الأمريكية بالاقتراض الخارجي, حيث وجدت أسواق اليورو مكان مربح للاحتفاظ بالسيولة الزائدة, وتوفر قروض قصيرة الأجل وتمويل الاستيراد والتصدير.

كانت لندن وستبقى السوق الخارجي الرئيسي. في الثمانينات, أصبحت لندن المركز الرئيسي في سوق اليورو دولار عندما بدأت المصارف البريطانية في إقراض الدولار كبديل للجنه من أجل المحافظة على مركزها القيادي في التمويل العالمي. الموقع الجغرافي الملائم للندن (يعمل خلال الأسواق الآسيوية والأمريكية) هو كذلك أداة في الحفاظ على هيمنته في سوق اليورو.

### تبادل صرف عملة دولار - يورو

سعر الصرف يورو للدولار هو السعر الذي يتساوى عنده الطلب العالمي للدولار الأمريكي مع التوفر العالمي لليورو. بغض النظر عن الأصل الجغرافي, ارتفاع في الطلب العالمي لليورو يؤدي إلى ارتفاع في قيمة اليورو.

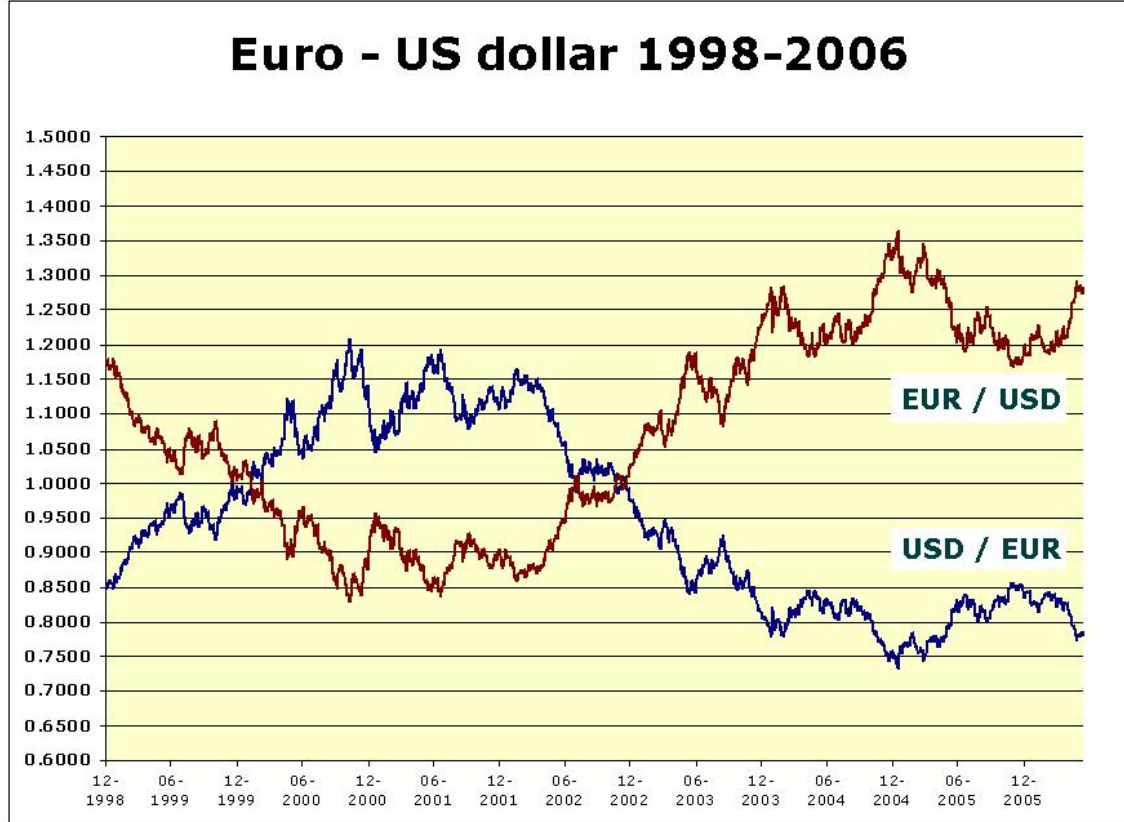
### العوامل المؤثرة على أسعار الصرف

تم تعيين أربعة عوامل كمحددات أساسية لسعر صرف اليورو الحقيقي للدولار:

- الفرق العالمي الحقيقي في سعر الفائدة
- الأسعار النسبية لقطاعات السلع التي يتم المتاجرة فيها والسلع التي لا يتم المتاجرة فيها
- سعر النفط الحقيقي
- الحالة المالية النسبية

سعر الصرف ثنائي الاسم EUR/USD هو سعر الصرف الذي يجذب الانتباه بشكل كبير في أسواق المال. على الرغم من الأهمية النسبية لليورو مقابل صلات التجارة الثنائية بالدولار الأمريكي, التجارة مع المملكة المتحدة هي, لحد ما, أكثر أهمية لمنطقة اليورو عن التجارة مع الولايات المتحدة.

يبين الرسم البياني التالي يورو / دولارا سعر الصرف طوال الوقت ، من بدء العمل باليورو ، حتى منتصف عام 2006. (لاحظ أن كلاً من الخطين  $EUR/USD$ ,  $USD/EUR$ ) يمثل "مرآة" للآخر ، لان العلاقة بينهما متبادلة . هذا الرسم البياني يوضح انخفاض الدولار الثابت (العام) (مقابل اليورو) في الفترة من بداية عام 2002 حتى نهاية عام 2004.



على المدى البعيد، العلاقة المتبادلة بين اليورو - دولار والمؤشرات المختلفة المتعلقة بسعر الصرف الفعال لمنطقة اليورو، كان لحد ما مرتفعاً، خاصة لو نظرنا لسعر الصرف الحقيقي الفعال. كما أن التضخم هو على مستويات مماثلة جداً في منطقة الدولار الأمريكي واليورو، ليس هناك حاجة لتعديل الدولار لسعر اليورو لفروق التضخم، لكن لأن منطقة اليورو تتاجر بشكل ضخم مع بلدان بها نسب تضخم نسبي عال (مثل بلاد وسط وشرق أوروبا وتركيا وغيرها)، هناك ضرورة أكبر لتنظيم وتسوية سعر الصرف الرسمي ليتوافق مع معطيات الأسعار النسبية وتطور التكلفة في دول منطقة اليورو وتوقعات التغيير فيها.

## هبوط قيمة الدولار

الهبوط المطرد والمنظم للدولار منذ أوائل 2002 حتى أوائل 2004 مقابل اليورو والدولار الأسترالي والدولار الكندي وبعض العملات القليلة الأخرى

(بمعنى، متوسط المتوازن التجاري، المهم بالنسبة لأغراض تعديل التجارة)، قد انخفض فقط بما يقرب من 10 في المائة.

يوجد سببان يبرران بان المخاوف من تدهور للدولار هي غير جديدة للأخذ بعين الاعتبار. أولاً أن العجز الخارجي للولايات المتحدة سوف يستمر مرتفعاً فقط إذا استمر النمو في قوته. لكن إذا استمرت الولايات المتحدة في النمو بقوة، سوف تحتفظ كذلك بمجذب قوي لرؤوس الأموال الأجنبية، التي بالتالي سوف تدعم الدولار. السبب الثاني هو أن المحاولات التي تسعى لها السلطات النقدية في آسيا أن تحتفظ بعملاتها ضعيفة لن تنجح.



متى كانت آخر مرة وصل بها سعر صرف EUR/JPY أعلى من 150.00؟

(الانظر على [الرسومات البيانية المهنية في منصة Easy-Forex™](#))

النظريات الأساسية التي يركز عليها سعر صرف الدولار مقابل اليورو هي:

**قانون السعر الواحد - Law of One Price :** في الأسواق المتنافسة المتحررة من قيود تكلفة النقل بالنسبة للتجارة، المنتجات المماثلة المباعة في مختلف البلاد يجب أن تباع بذات السعر عندما يحدد السعر بنفس العملة.

**تأثيرات سعر الفائدة - Interest rate effects :** إذا تم السماح لرأس المال أن يتدفق بحرية، يثبت سعر الصرف عند النقطة التي تتساوى فيها الفائدة.

**القوة المزدوجة للعرض والطلب - The dual forces of supply and demand**  
القوة المزدوجة للعرض والطلب تحدد أسعار صرف الدولار مقابل اليورو. عوامل متنوعة تؤثر على هذين العاملين، التي بالتالي تؤثر على أسعار الصرف:

**المناخ التجاري - The business environment :** المؤشرات الإيجابية (سياسة الحكومة، الميزات التنافسية، حجم السوق وغير ذلك) تزيد من الطلب على العملة، حيث يزيد عدد الشركات التي ترغب في الاستثمار هناك.



**سوق الأسهم المالية - Stock market:** المؤشرات الأساسية للسهم لها علاقة متبادلة مع أسعار العملة. وتقدم يومياً قراءة لمزاج بيئة الأعمال.

**العوامل السياسية - Political factors:** كافة أسعار الصرف تتأثر بعدم الاستقرار السياسي والتوقعات المتعلقة بالحكومة الجديدة. على سبيل المثال، عدم الاستقرار السياسي والمالي في روسيا كان أيضاً إشارة لليورو مقابل الدولار الأمريكي بسبب الاستثمارات الألمانية الكبيرة الموجهة لروسيا.

**بيانات اقتصادية - Economic data:** البيانات الاقتصادية مثل تقارير العملة (الرواتب ونسبة البطالة ومتوسط الدخل في الساعة)، مؤشرات سعر المستهلك ومؤشرات سعر المنتج، إجمالي الناتج القومي، التجارة العالمية، الإنتاجية، الإنتاج الصناعي، ثقة المستهلك وغير ذلك، يؤثر كذلك على تقلب أسعار الصرف.

الثقة في العملة هي أعظم محدد لسعر الصرف الحقيقي لليورو - دولار. تتخذ القرارات على أساس التطور المستقبلي المتوقع الذي قد يؤثر على العملة.

#### **أنماط من أنظمة سعر الصرف - Types of exchange rate systems:**

تبادل العملة يمكن أن يعمل تحت أحد أربعة أنماط رئيسية من أنظمة سعر الصرف:

##### Fully fixed exchange rates - أسعار صرف محددة تماماً

في نظام محدد فيه سعر الصرف، تتدخل الحكومة (أو البنك المركزي الذي يعمل بالنيابة عن الحكومة) في سوق العملة بحيث يبقى سعر الصرف قريباً من سعر الصرف المستهدف. أنه يلتزم بسعر صرف واحد ولا يسمح بأي تنبذات كبرى من هذا السعر المركزي.

##### Semi-fixed exchange rates - أسعار صرف نصف محددة

يمكن للعملة التحرك بداخل إطارات مسموح بها للتذبذب. سعر الصرف هو الهدف المتحكم في صناعة السياسة الاقتصادية، تحدد أسعار الفائدة لكي تتمشى مع الهدف ويتم إعطاء سعر مستهدف محدد لسعر الصرف.

##### Free floating - تعويم حر

تحدد قيمة العملة فقط بواسطة العرض المتوفر وقوة الطلب في سوق الصرف الأجنبي. يعتبر تدفق كل من التجارة ورأس المال من العوامل الرئيسية التي تؤثر في سعر الصرف.

تعريف نظام الصرف العائم: النظام المالي الذي يسمح بتحريك أسعار الصرف بسبب ضغوط السوق بدون تدخل من الحكومات الوطنية. على سبيل المثال، بنك إنجلترا لا يتدخل بشكل نشط في أسواق العملة لتحقيق مستوى مرغوب فيه لسعر الصرف.

بأسعار صرف عائمة. يتسبب التغير في الطلب والعرض في السوق في تغير قيمة العملة. أسعار الصرف العائمة بشكل حر تماماً نادرة - معظم الحكومات في وقت ما تسعى لأن "تدير" قيمة العملة من خلال تغيرات في أسعار الفائدة ووسائل تحكم أخرى.

#### التعويم المنظم لأسعار الصرف - Managed floating exchange rates

معظم الحكومات تشارك عادة في إدارة التعويم المنظم إذا لم تكن جزءاً من نظام سعر الصرف الثابت.

#### مزايا أسعار الصرف الثابتة

الأسعار الثابتة توفر ثقة أكبر للمصدرين وللمستوردين، وفي الحالات العادية، يقل نشاط المضاربة - على الرغم من أن هذا يعتمد على رأي التاجر في أسواق الصرف الأجنبي فيما يتعلق بسعر الصرف الثابت المحدد ومدى ملائمته ومعقوليته.

#### مزايا أسعار الصرف العائمة

التذبذب في سعر الصرف يمكن أن يمنح تعديلاً تلقائياً للبلاد التي لديها عجز كبير في ميزان المدفوعات. فائدة ثانية هامة لأسعار الصرف العائمة هي أنها تعطي الحكومة/السلطات النقدية المرونة في تحديد أسعار الفائدة.



**أسعار صرف EUR/USD قد هبطت؟ لا تهتم!**

(يمكنك الربح في أي اتجاه ، بشرط أن تختار الاتجاه الفائز ...)

**من هم المشاركون في سوق الفوركس اليوم؟**

**بشكل عام، هناك مجموعتان فاعلتان في ميدان الفوركس:**

**المتحوطون** يشكلون أقل من 5 ٪ من السوق ، ولكنهم السبب الرئيسي في بقاء العقود الآجلة وغيرها من الأدوات المالية. هذه المجموعة والتي تستخدم أدوات التحوط المالي هي أساساً الشركات والمؤسسات الأخرى المشاركة في التجارة الدولية. هدفها هو تقليل أو تحييد أثر تقلبات في أسعار الصرف.

**المضاربون** يشكلون أكثر من 95 ٪ من السوق.

وتشمل هذه المجموعة الأفراد والشركات والهيئات العامة والبنوك ، والذين يشاركون في سوق الفوركس من أجل خلق الأرباح ، والاستفادة

من تقلبات أسعار الفائدة وأسعار الصرف. نشاط هذه الجماعة مسئول عن ارتفاع السيولة في سوق الفوركس. وتجري التجارة باستخدام الاستثمار بتمويل الرفع المالي وجعلها فعالة مالياً ومصدراً للدخل .

### صناع السوق - Market making

بما أن أغلب صفقات الفوركس تعمل من قبل تجار (أفراد ومؤسسات) اقترانا بصناع السوق، من الأهمية بمكان أن نفهم دور صانع السوق في صناعة الفوركس.

### أسئلة وأجوبة عن "صناعة السوق"

#### ما هو صانع السوق؟

**صانع السوق** هو الطرف العكسي للعميل. صانع السوق لا يعمل وسيطاً أو وصياً. صانع السوق ينجز التحوط المالي (hedging) لمعاملات عملاءه حسب سياسته. التي تشمل موازنة تعاملات مختلف العملاء التحوط المالي (hedging) عن طريق توفير ألسيوله النقدية (البنوك) ورأس المال، كل ذلك حسب تقديراته !

#### من هم صناع السوق في سوق الفوركس؟

البنوك مثلاً، أو منصات المتاجرة (مثل [Easy-Forex™](#)) الذين يشترون ويبيعون الأدوات المالية في السوق. هذا بخلاف الوساطة والتي تمثل العملاء على أساس مخولاتهم من العمولات.

### هل يتجه صناع السوق بعكس عمليات العميل؟

للتوضيح، صانع السوق هو المقابل لكل عمليات العملاء مجتمعة، وهو دائماً يعرض شقين لاقتباسات الأسعار (الشراء والبيع). لذلك ليس هناك أي علاقة شخصيه تتعلق بإدارة التجارة بين صانع السوق والعملاء. صناع السوق يعبرون عن مجموع تعاملات موكلهم برمتها والأمر نفسه ينطبق على المصارف وغيرها من صناع السوق في أسواق النقد. ويوازن بين تعاملات كافة العملاء، والتحوط المالي (hedging) الإجمالي بحسب مبادئ توجيهيه من السلطات وسياسات إدارة المخاطر.

### هل هناك تضارب بالمصالح بين صناع السوق والعملاء ؟

صناع السوق ليسوا وسطاء أو مستشاري الزبائن الذين يمثلون (ويربحون من ذلك عمولة)، بل على الأصح هم يشترون ويبيعون السلع للمستهلك. حسب تعريف المعجم: صانع السوق يوفر دائماً شقين لاقتباسات الأسعار (الشراء والبيع) ، وبالتالي يبقى على الحياد بالنسبة للعميل. البنوك تفعل نفس الشيء مع تجار في السوق الذين يشترون السلع ويبيعونها للعملاء. العلاقة بين التاجر (الزبون) وصانع السوق ( البنك ؛ منصة المتاجرة ، [Easy-Forex™](#) ، الخ...) مبني بكل بساطة وبشكل أساسي على قوي السوق: العرض والطلب.

## هل بإمكان صانع السوق التأثير على أسعار السوق بعكس اتجاه صفقة العميل ؟

بالتأكيد لا، لان سوق الفوركس اقرب إلى كونها "السوق الكمال" (كما حددتها النظرية أالاقتصاديه). هذه هي السوق الأكبر اليوم ، وبلغ حجم يومي 3 تريليون دولار في جميع أنحاء العالم. وهذا يعني انه لا يوجد احد المشاركين في السوق والبنوك يشمل الحكومات، ذو مقدرة على أن تدفع الأسعار في اتجاه معين على الدوام.

### ما هو مصدر الدخل الرئيسي لصناع السوق ؟

مصدر الدخل الرئيسي لصناع السوق هو فروقات السعر بين العرض والطلب. منصة متاجرة **Easy-Forex™** على سبيل المثال ، تبقي على الحياد (فيما يتعلق باتجاه كل أو أي صفقة من صفقات العملاء) وذلك لان المصدر الأساسي من إيراداتها هو فروقات السعر بين سعر العرض والطلب .

### كيف يدير صناع السوق المخاطر؟

الطريقة الأكثر انتشارا لإدارة المخاطر لدى صناع السوق هي التحوط المالي (hedging) على الجزء الأكبر من العمليات . بان يقوموا بجمع إجمالي لكل صفقات العملاء وتحويل قسم من أو كل مخاطرتهم الصافية لمزودي السيولة المالية الذين يتعاملون معهم . **Easy-Forex™** ، على سبيل المثال، تقوم بالتحوط المالي (hedging) بطريقه مماثله ، بناء على تعليمات السلطات وسياسة إدارة المخاطر.

أما بالنسبة للسيولة المالية ، فان **Easy-Forex™** تعمل بالتعاون مع اكبر المصارف العالمية التي توفر ألسيولة بسوق الفوركس : بنك UBS (سويسرا) وبنك RBS (البنك الملكي الاسكتلندي).



**Easy-Forex™** تضمن لك دقه، الأمن والسلامة في جميع المعاملات. [اقرأ المزيد هنا](#).

## [4] نظرة عامة على تجارة الفوركس على الشبكة

### كيف يعمل نظام الصرف الأجنبي (الفوركس) مباشرة في الوقت الفعلي

يحدث الصرف الأجنبي مباشرة في الوقت الفعلي. تتغير أسعار الصرف باستمرار، على فترات مكونة من ثوان. هذا يعني أن الاقتباسات المعطاة دقيقة للحظة عرضها، وفي أي لحظة يتم استحداث اقتباسات لأسعار جديدة. عندما يحجز التاجر سعراً ما وينفذ معاملة، فإن هذه المعاملة تنفذ فوراً، والمتاجرة تنفذ بناءً عليها.

### أسعار صرف مستحدثة

بما أن سعر الصرف يتغير بشكل سريع، يجب على أي برنامج للفوركس أن يعرض أحدث أسعار للمستخدم. هذا يعني أن برنامج الفوركس يتصل باستمرار مع وحدة خدمة منفصلة التي توفر أحدث أسعار الصرف الحالية. الأسعار المعطاة على برامج الفوركس، بخلاف أسعار الصرف في المصارف التقليدية، هي أسعار حقيقية قابلة للمتاجرة. يمكن للمستخدم أن يختار "تثبيت السعر" ويتاجر على سعر معروض حالياً، (يسمى "تجميد السعر")، الذي يكون ساري المفعول طوال فترة عرضه.

### منصات متاجرة الفوركس على الشبكة

ثوره الانترنت أحدثت تغيراً كبيراً في طريقه التعامل في الفوركس في جميع أنحاء العالم. حتى ظهور عصر انترنت-فوركس في نهاية عام 1990، المتاجرة بالفوركس أجريت عبر الهاتف (أو الفاكس أو شخصياً) عن طريق إرسالها إلى سماسة أو المصارف. معظم التجارة كان من الممكن إنجازها خلال ساعات العمل فقط. وهذا ينطبق على معظم الأنشطة المتصلة بالفوركس مثل إيداع الأموال اللازمة للمتاجرة، ناهيك عن سحب الأرباح. الانترنت قام بتغيير سوق الفوركس جذرياً، عن طريق تمكين المتاجرة على مدار الساعة ووسائل الراحة مثل استخدام البطاقات الائتمانية لإيداع الأموال.

### الفوركس على الانترنت : الخطوات الأساسية

بصفه عامه ، يطلب من كل تاجر فوركس القيام بخطوتين قبل المتاجرة :

- التسجيل لمنصة متاجرة

- إيداع الأموال اللازمة لتسهيل التجارة

تتفاوت متطلبات منصات المتاجرة ، ولكن هذه الخطوات تتطلب المزيد من النقاش:

## التسجيل

يتم التسجيل مباشرة عن طريق الانترنت لكل تاجر على حدة. هناك العديد من نماذج التسجيل تستخدم في الصناعة. بعضها بسيط جدا وأخرى طويلة ويستغرق إعدادها وقتا أطول. يمكن أن يعزى هذا جزئيا إلى متطلبات حكوميه أو غيرها من السلطات ،برغم ذلك فان بعض منصات الفوركس تطلب مزيد من المعلومات أكثر مما هو مطلوب بالفعل. بل أن بعضها يطلب لقاء وجهها لوجه ، أو الحصول على نسخ مطبوعة من الوثائق المطلوبة مثل جواز سفر أو رخصه قياده.

شروط التسجيل الأساسية هي : الاسم الكامل, الهاتف, عنوان البريد الالكتروني, مكان الإقامة وأحيانا الدخل السنوي للتاجر أو رأس المال (equity) ورقم البطاقة الشخصية (جواز سفر/ رخصة القيادة / SSN - رقم الضمان الاجتماعي/ إلخ).

عموما ، ليس مطلوب من منصة الفوركس إجراء تفتيش دقيق ، وإنما تعتمد على أن التسجيل صادق. برغم ذلك كل منصة فوركس تنتهج بعض الطرق للتأكد والتحقق من صحة التفاصيل.

يطلب ممن يقوم بالتسجيل الإعلان بان الأموال تستخدم في التجارة ليست محل شبهة ، ولا نتيجه لأي عمل إجرامي أو أنشطه غسل الأموال. إن هذا جزء إلزامي في إطار الجهد العالمي لمكافحة غسيل الأموال. (ينصح القارئ أن يعرف أنظمة مكافحة غسيل الأموال والتعليمات والإجراءات المرتبطة بمنع هذا النشاط الإجرامي).



**ينصح القارئ أن يتعرف على أنظمة مكافحة غسل الأموال، والإجراءات المرتبطة لمنع هذا النشاط الإجرامي.**

## إيداع الأموال

على من يقوم بتسجيل جديد أن يقوم بإيداع الأموال لتسهيل التجارة. غير أن معظم منصات المتاجرة اليوم تطلب ، بالإضافة إلى الأموال المستخدمة فعليا في التجارة ، إيداع مبلغ إضافي. غالبا ما يسمى "هامش الصيانة" - "maintenance margin" أو "تأمين النشاط" - "activity collateral"، والغرض منه بالنسبة لمنصة المتاجرة الحصول على ضمان إضافي. بعض هذه المنصات والتي تطلب إيداع إضافي تدفع فائدة على هذا التأمين أو الضمان، ويتم "تجميده" تحت اسم التاجر.

منصة متاجرة Easy-Forex™ لا تطلب أي ضمانه إضافية ، وتتيح المتاجرة بـ 100 % من المبلغ المدوع. Easy-Forex™ تستطيع تقديم هذه المزايا لأنها تؤكد "ضمان وقف معدلات الخسارة". وهذا يعني انه لن تكون هناك حاجه إلى أموال إضافية نتيجة "الثغرة" التي تسبب لك تجاوز وقف الخسارة. انظر "عشرون قضية يجب أن تأخذها بالاعتبار" (الفصل 9) للمزيد من المعلومات.

## المتاجرة الفورية على الشبكة

منصة المتاجرة تعمل 24 ساعة في اليوم تماماً كما أن سوق الفوركس العالمية تعمل على مدار الساعة.

بيد أن الكثير من صناع السوق على الشبكة يطلبون تحميل وتركيب البرامج الخاصة بمنصتهم على الانترنت . وبالتالي الوصول للسوق محدود فقط بالمحطات التي تحتوي على هذه البرمجيات. لان تجارة الفوركس هي بلا حدود ، ومن الممكن أن تنجز معاملاتها في أي وقت ، فمن الواضح ، والمفيد كونها متاحة للمتاجرة بأكبر عدد من المواقع . منصة متاجرة **Easy-Forex™** مبنية بصورة كاملة على الشبكة العالمية ، مما يعني أنه يمكن المتاجرة انطلاقاً من أي حاسوب متصل بشبكة الانترنت. كل ما يطلب من التجار هو الدخول إلى النظام، التأكد أن لديهم أموالاً متاحة للمتاجرة ، أو إيداع أموال جديدة ، والبدء في المتاجرة.

### **منصة المتاجرة: برنامج في الوقت الفعلي**

أهم ما يميز أي منصة متاجرة فوركس هو الوصول إلى أسعار الصرف بوقت حقيقي وفعلي، إجراء الصفقات وإعطاء الأوامر ، إيداع وسحب الأموال ، ورصد حاله الصفقات والحساب أو المحفظة .

نظام منصة متاجرة **Easy-Forex™** يستعمل أدوات برمجية متصلة بخدمات الانترنت لتستخرج بشكل دائم أكثر أسعار الصرف استحداثاً . ويحصل على الأسعار السارية دون الحاجة إلى إعادة تحديث الصفحة . هذا يشمل شاشات وضع الحساب مثل "صفقاتي" ، الذي يتغير بشكل دائم بسبب تغير الأسعار وعناصر أخرى تحدث في الوقت الفعلي.



**Easy-Forex™ تضمن لك دقه، الأمن والسلامة في جميع المعاملات. [اقرأ المزيد هنا](#).**

### **تنفيذ العمليات وتخزينها**

بمجرد تنفيذ المعاملة (الصفقة)، يتم معالجة البيانات المعنية بأمان وترسل لوحدة خدمة البيانات حيث يتم تخزينها. يتم عمل نسخة إضافية في حقل وحدة خدمة آخر للتأكد من سلامة واستمرارية البيانات. يحدث كل ذلك في الوقت الفعلي، بدون تدخل بشري.

### **المتاجرة من خلال السماسرة وغرفة الصفقات (بواسطة الهاتف)**

انجاز المتاجرة بالفوركس عبر غرفه الصفقات (عبر الهاتف) يتطلب معرفه طريقه التعامل في غرفة الصفقات والمصطلحات المستخدمة في سياق المتاجرة .

في البداية، يجب على العميل أن يحدد ما إذا كان مهتماً بالحصول على اقتباسات أسعار (لفتح صفقه) أو مجرد إشارة. في حالة الإشارة لا تُلزم غرفة الصفقات بالسعر، بل تقدمه كمعلومات عن أوضاع السوق.

عندما يطلب التاجر اقتباساً، على التاجر تحديد زوج العملات ومبلغ الصفقة (volume). مثلاً: "أريد اقتباس ليورو/دولار (EUR/USD) على 100,000 يورو".

من الحكمة حجب اتجاه الصفقة المقصود عن غرفة الصفقات ، مع تحديد الزوج فقط. وعليه ، تقدم غرفة الصفقات للتاجر اقتباساً مكوناً من أسعار الشراء والبيع ( "اقتباس من جانبين". تلتزم غرفة الصفقات بالسعر أثناء عرضه (في الثانية أو جزء من الثانية التي يعرض بها). إذا لم يطلب التاجر التنفيذ فوراً، فإن الأسعار المعطاة لا تعد سارية المفعول. ثم تخبر غرفة الصفقات التاجر "المخاطرة" أو "التغيير" ، أي بما معناه - السعر المذكور لم يعد ساري المفعول. وفي هذه الحالة ، على التاجر أن يطلب اقتباساً آخر.

من جهة أخرى، من اجل فتح صفقه تجاريه، على التاجر الإعلان عن نيته "شراء" أو "بيع" إلى جانب العملة (أو الثمن).

مثال:

- التاجر يطلب اقتباس على يورو/دولار (EUR/USD).
  - غرفة الصفقات تعطيه : "1.2010/15".
  - إذا كان التاجر يريد أن يشتري يورو (EUR) ، فعليه أن يقول: "شراء" (أو "شراء اليورو" أو "15".
  - إذا كان التاجر يريد بيع يورو (EUR) ، فعليه أن يقول: "بيع" (أو "بيع يورو" أو "10".
- عندما يقول التاجر "شراء" أو "بيع" فإنه مُلزم بالصفقة بغض النظر عن حاله السوق.



البنوك مغلقة في الليل ، وفي عطلة نهاية الأسبوع. تداول, قم بإيداع وسحب الأرباح من خلال [Easy-Forex™](https://www.easy-forex.com/) 24X7!



فهم الفروق الدقيقة في سوق الفوركس تتطلب الخبرة والتدريب ولكنها مهمة من اجل النجاح. في الواقع إن عملية التعلم المستمر مهمة للتاجر المحترف كما هي عليه بالنسبة للمبتدئ. سوق الصرف الأجنبي هو سوق هائل، ومفتاح النجاح هو المعرفة. من خلال التدريب والمراقبة والممارسة ، يمكنك أن تتعلم كيفية تحديد وفهم اتجاه سوق الفوركس وما هي ضوابط هذا الاتجاه. الاستثمار في العملات الصحيحة في الوقت المناسب في ساحة تجاريه عالميه دائمة الاستمرارية، هناك الكثير مما يمكن تعلمه. أسواق الفوركس تتحرك بسرعة وبإمكانها أن تأخذ اتجاهات جديدة من لحظة إلى أخرى. التدريب على المتاجرة بالفوركس يساعد على اتخاذ القرارات : متى الدخول في صفقة عملة على أساس اتجاه معين ، وكيفيه التنبؤ بالاتجاه في المستقبل القريب.

### الإرشاد مع Easy-Forex™

Easy-Forex™ تعرض أنجع أشكال التدريب للحصول على الخبرة. بمبلغ زهيد قدره 25 دولارا للاستثمار (المخاطرة) للصفقة ، يمكنك البدء بالمتاجرة والتعلم في الوقت الحقيقي. Easy-Forex™ توصي بشدة البدء بمبالغ صغيره جدا ، وإيداع مبلغ لتغطيه مجموعه من الصفقات. تعلم أساسيات سوق العملات الأجنبية، مصطلحات التعامل، التحليل التقني المتقدم ، وكيفيه تطوير استراتيجيات المتاجرة الناجحة. اكتشف كيف يوفر سوق الفوركس فرصا لمكاسب ماليه سريعة، تقريبا أكثر من أي سوق آخر.



لمعرفه المزيد عن مزايا المتاجرة مع Easy-Forex™ قم بالانضمام الآن لمنصة [Easy-Forex™](#)  
(التسجيل سريع ومجاني وبدون أي التزام من قبلك)

### الكثير من الموارد المتاحة والأدوات لتدريب نفسك

هناك العديد من الأدوات المجانية والموارد المتاحة في السوق، وخصوصا الانترنت. بين هؤلاء تجد:

#### الرسوم البيانية - Charts

هناك أنواع عديدة من الرسوم البيانية (انظر الفصل 6 التحليل التقني). ابدأ بالرسوم البيانية البسيطة. حاول التعرف على اتجاهات السعر والتغيرات الكبرى ، ومحاولة ربطها بالأنماط التقنية بالإضافة إلى الأحداث الضخمة (الأخبار ، سواء ماليه أو سياسيه). ابذل جهداً لتحديد الحجم العام لكل تغيير في الجدول (بما معناه : ما هو حجم التغيير ، إذا كنت تجري صفقة في هذه المرحلة).

## الجولات الإرشادية

توفر معظم المنصات جولات إرشادية أو دروس ، أو حسابات تجريبية ، إما مباشرة أو عن طريق تنزيل برامج.

## الأخبار/الأخبار العاجلة

مواكبه الأنباء العالمية. إقرأ جميع الصحف وخصوصاً تلك المتعلقة مباشرة بالفوركس. افحص أثر هذه الأنباء ، إن وجدت ، على الرسوم البيانية.

## Forex outlooks - توقعات الفوركس

إقرأ توقعات الفوركس اليومية/الأسبوعية التي تنشر في مواقع الانترنت الاقتصادية بشكل عام أو التي تتعلق بالفوركس بشكل خاص.

العديد منها يحتوي على إنذارات كثيرة بخصوص صدور التقارير والأحداث القادمة مثل مؤشرات السوق والقرارات بخصوص نسب الفائدة.



لقراءة توقعات وتوصيات مهنية ورسوم بيانية تفصيلية قم بالانضمام الآن لمنصة Easy-  
Forex™ (التسجيل سريع ومجاني وبدون أي التزام من قبلك):  
[www.Easy-Forex.com](http://www.Easy-Forex.com)

## التوقعات - Forecasts

إقرأ التوقعات، بعض التوقعات متاحة مجاناً. ولكن ضع في اعتباراتك أن التنبؤات والتوقعات التي يقوم بها البشر، ولا يمكن ضمان وقوع الأحداث المقبلة...

## المؤشرات

تتبع مؤشرات الأسواق الرئيسية (مثل داو جونز - ناسداك ؛ نيكاي ؛ إلخ). قارنهم مع التغيرات في سوق الفوركس ، والتغيرات التي طرأت بشكل خاص على أزواج العملات .

## المؤشرات الاقتصادية

أعطي اهتمامك عند نشر المؤشرات الاقتصادية (مثلاً - التقرير الشهري بمعدل البطالة في الولايات المتحدة)، والتعرف على أثرها على السوق بشكل عام ، وتحديدًا على أزواج العملة بشكل خاص.

## معجم المصطلحات

لا تتردد بتصفح معاجم المصطلحات التي تعرض مجاناً على العديد من المنصات. أي كلمة قد يختلف معناها فيما يتعلق بالفوركس والمصطلحات التي يستخدمها المشاركون في سوق الفوركس.

## الحلقات الدراسية والدورات

حاول حضور الحلقات الدراسية الاحترافية بخصوص الفوركس. بعض الحلقات تقدم مجاناً ، غالباً ما تكون جزءاً من عملية تجنيد الزبائن لمنصات المتاجرة ؛ كثير منها، مع ذلك، يستحق الحضور. الدورات التعليمية التي توفرها شبكه الانترنت والعديد من مؤسسات التعليم ما بعد الثانوي.

## كتب الفوركس

إقراء ، أو حتى مجرد تصفح كتب الفوركس.العديد من الكتب تقدم مجاناً ، أو كجزء من رزمة خدمه التاجر. بالنسبة للكثيرين ، الخلفية التاريخية والتحليل التقني هي مواضيع يتم شرحها في الكتب التعليمية أفضل من الدورات التعليمية.

## منتديات الانترنت / المدونات

قم بزيارة والمشاركة في المنتديات التي تختص بالفوركس. هذا يعطيك فرصه التعلم من خبرات الآخرين. بالطبع تذكر أن بعض المشاركين في المنتدى قد يكون متحيزاً ، من اجل الدعاية لمنصة فوركس معينة لاعتباراتهم الشخصية.



بدون عمولات؟ ماذا بشأن رسوم سحب الأرباح؟ (لا توجد تكاليف خفية عند Easy-Forex™. انضم وتاجر بدون تكاليف بنكية أو تكاليف غير مباشرة أخرى. اقرأ المزيد:

<http://www.easy-forex.com/> - فروقات السعر والعمولات

## **العديد من النقاط لتأخذها بعين الاعتبار...**

لكي تنجح كتاجر فوركس, هناك العديد من النقاط عليك أخذها بعين الاعتبار مثل:

- فروقات السعر ( "بيبس" )
- العمولات والرسوم .
- سهوله الوصول إلى منصة المتاجرة
- الحد الأدنى المطلوب للمتاجرة
- المبالغ الإضافية المطلوبة (إن وجدت)
- السيطرة على النشاط والصفقات
- متطلبات برمجيات منصة المتاجرة
- سهوله السحب والإيداع
- الخدمات الشخصية والدعم الذي تقدمه المنصة

- شركاء الأعمال في المنصة
- إدارة المنصة, المكاتب والانتشار
- المنتجات المعروضة من قبل المنصة. وغيرها الكثير.

### إرشاد فوري بدون تنزيل برامج

**Easy-Forex™** تدرس كادرها لتعليم الزبائن. يمكن للعملاء الحصول مجاناً على تدريب على الشبكة **خطوة-تلو-الأخرى**. هدف التدريب هو تعليم الناس استراتيجيات محدده للتعامل بالعملات عبر الانترنت. كل المستثمرين المبتدئين والمحترفين في المتاجرة اليومية استفادوا من التدريب الذي قدمته **Easy-Forex™**.

### فكرة "الحسابات التجريبية" - "demo" account

العديد من منصات الفوركس تعرض على المسجلين الجدد لديها "الحسابات التجريبية". مثلاً نموذجياً يوفر "حساباً تجريبياً" بقيمة 10,000 دولار والتي يمكن "المتاجرة" كوسيلة لتتعلم كيف تنجح في الفوركس.

**Easy-Forex™** لا تقدم "الحسابات التجريبية". وذلك يوصلنا إلى فهم السبب وهو انه على التاجر أن يتحكم بنفسيته وهذا السبب هو أهم درس يمكن أن يتعلمه التاجر، ولا يمكن القيام به عن طريق "اللعبة" بواسطة الحساب التجريبي. إذا لم يكن هناك بالتالي أهمية للانغماس في الاستجابات النفسية للسوق لا يكون هناك تعلم. بناء عليه فإن "الحسابات التجريبية" تنطوي عادة على قيمة تعليمية قليلة. في المقابل **Easy-Forex™** تسمح لك ببدء التعامل مع 25 دولار فقط، بما في ذلك إتاحة تدريب خطوة تلو الأخرى. المسجلين الجدد يكتسبون كل من التعليم والخبرة الغير متاحين من خلال الحسابات التجريبية.



هل تحتاج مساعده شخصيه وإرشاد مجاني؟ انضم إلى **Easy-Forex™**  
(التسجيل سريع ومجاني وبدون أي التزام من قبلك):

[www.Easy-Forex.com](http://www.Easy-Forex.com)

## الأنماط وطرق التنبؤ المستخدمة اليوم

طرق التكهّن بأسعار الفوركس:

## التحليل الفني والتحليل الأساسي

يوفر هذا الفصل التبصر بداخل وسيلتين من وسائل التحليل الكبرى المستخدمة في التكهّن بتصرف سوق الصرف الأجنبي. يختلف التحليل الفني والتحليل الأساسي عن بعضهما البعض بشكل كبير، ولكن يمكن استعمال كليهما كأدوات تكهن لتاجر الصرف الأجنبي. لهما نفس الهدف - التنبؤ بسعر أو حركة. يدرس المحلل الفني التأثير بينما يدرس المحلل الأساسي السبب في حركة السوق. يمزج الكثير من التجار الناجحين خليط من التوجهين للوصول لنتائج فائقة.



**إذا أشار كل من التحليل الأساسي والتحليل الفني إلى نفس الاتجاه ، فإن هذا يعني أن فرصك التجارية مربحة أكثر.**

## في هذا الفصل...

إن أصناف وتوجهات التحليل التقني في الفوركس تهدف جميعها لمساعدة المستثمر من تقرير وجهة نظره وتوقعاته بشأن أسعار صرف أزواج العملات. يبين هذا الفصل الطرق والأساليب والأدوات المستخدمة لهذا الغرض. لكن هذا الفصل لا ينوي تقديم شامل أو فني أو على مستوى احترافي من المعرفة والمهارات، وإنما يمكن القارئ من التعرف على قواعد وأدوات تستخدم من قبل المحللين التقنيين.

بما انه هناك عدة طرق لتصنيف الأدوات المتاحة، وصف الأدوات في هذا الفصل قد يبدو أحياناً متسم بال تكرار.

أقسام هذا الفصل :

- [6.1] تحليل تقني : الخلفية المزايا والعيوب.
- [6.2] التقنيات المختلفة والمصطلحات.
- [6.3] المخططات والرسوم البيانية.
- [6.4] فئات / طرق التحليل الفني :
  - أ. مؤشرات الأسعار.
  - ب. نظرية الأرقام.
  - ت. الأمواج.
  - ث. الفجوات.
  - ج. اتجاهات الأسعار.
- [6.5] بعض الأدوات الشعبية.
- [6.6] طريقه أخرى لتصنيف المؤشرات الفنية.

## [6.1] التحليل الفني

التحليل الفني هو وسيلة للتكهن بتحركات الأسعار واتجاهات السوق المستقبلية بدراسة رسوم بيانية تبين أداء السوق في السابق. يهتم التحليل الفني بما حدث بالفعل في السوق، وليس ما يجب أن يحدث ويضع في الحسبان سعر العملات وحجم التداول، ويخلق رسوم بيانية من هذه البيانات لاستخدامها كأداة أولية. ميزة كبرى أخرى للتحليل الفني أنه في إمكان الكثير من المحللين أصحاب الخبرة تتبع أسواق كثيرة وأدوات سوق في آن واحد.

يعتمد التحليل الفني على 3 قواعد أساسية:

1. **تصرف السوق بحسب كل شيء!** هذا يعني أن السعر الفعلي هو انعكاس لكل شيء معروف في السوق يمكنه أن يؤثر عليه، على سبيل المثال، العرض والطلب والعوامل السياسية وتفاعلات السوق. لكن، التحليل الفني الضرف يهتم بحركات الأسعار، ليس بسبب هذا التغيير.
2. **تتحرك الأسعار في اتجاهات.** يستخدم التحليل الفني لتحديد سلوك السوق الذي كان ينظر له دائماً كذي معنى. مع وجود أنماط كثيرة هناك احتمالاً كبيراً في حدوث نتائج متوقعة. أيضاً، هناك أنماط معروفة تتكرر بشكل دائم.
3. **التاريخ يكرر نفسه.** أنماط الرسوم البيانية للفوركس معروفة ومصنفة منذ 100 عام والشكل المتكرر لهذه الأنماط يؤدي لاستنتاج أن سيكولوجية الإنسان تتغير قليلاً مع الوقت. بما أن أنماط التحليل الفني نجحت في الماضي، يفترض أن تستمر بالنجاح في المستقبل.

### مساوئ التحليل الفني

- يدّعي بعض النقاد أن طريقه داو ( "الأسعار ليست عشوائية" ضعيفة جداً، إذ أن أسعار اليوم لا تتعلق بالضرورة بالمشاريع المستقبلية للأسعار .
- ويدّعي النقاد أن إشارات عن تغيير الاتجاه تظهر متأخراً جداً، وكثيراً ما بعد التغيير الذي حدث. لذلك التجار الذين يعتمدون على التحليل التقني يتحركون بعد فوات الأوان، مما يفقدهم حوالي 1/3 من التقلبات.
- التحليل في فترات زمنية قصيرة قد يكون عرضه "للتشويشات" ، وقد يؤدي إلى أساءه قراءة توجهات السوق .
- استخدام أكثر أنماط التحليل على نطاق واسع في السنوات الأخيرة. العديد من التجار يعرفون هذه الأنماط جيداً وكثيراً ما يتصرفون بناءً عليها نتيجة القلق. وهذا يخلق نبوءة تحقق ذاتها ، موجات الشراء أو البيع تنشأ استجابة لأنماط "دبيه"-"bearish" أو "ثورية"-"bullish".

## فوائد التحليل التقني

- التحليل الفني يمكن أن يستخدم لإبراز حركه الأصول (والتي يتم تسعيرها بناءً على قوى العرض والطلب) المتاحة للمتاجرة في سوق رأس المال.
- التحليل التقني يركز على ما يجري، على عكس ما كان يحدث سابقاً، وبالتالي يكون صحيحاً في أي مرحلة سعرية.
- النهج التقني يركز على الأسعار التي تلغي عوامل خارجية. التحليل الفني البحث مبني على أدوات موضوعية (الرسوم البيانية والجداول) ويتجاهل العواطف وغيرها من العوامل .
- بعض المؤشرات تشير في بعض الأحيان إلى قرب نهاية هذا الاتجاه ، وذلك قبل أن يظهر في السوق الفعلية. وبالتالي يستطيع التاجر المحافظة على الربح أو تقليل الخسائر.



كن منضبطاً ولا تكن جشعاً في مناجرتك وقم بإغلاق صفقاتك كما خططتها منذ البداية.

## [6.2] تقنيات مختلفة ومصطلحات

يمكن استخدام تقنيات مختلفة ومؤشرات لمتابعه وتوقع اتجاهات الأسواق. والهدف هو توقع المكونات الرئيسية لهذا الاتجاه: الاتجاه، مستوى التوقيت. بعض هذه التقنيات المستعملة على نطاق واسع:

- نطاقات بولينجر - Bollinger Bands مجموعة من التقلبات السعرية على اسم جون بولينجر الذي اخترعها في الثمانينات. وقد نشأت من مفهوم فروقات المتاجرة، ويمكن استخدامها لقياس العمق أو الارتفاع النسبي في الأسعار. النطاقات عبارة عن مخطط ثنائي للانحرافات البسيطة البعيدة عن المتوسط المتحرك. والانحراف المعياري هو مقياس تقلبات نطاقات بولينجر التي تكيف نفسها مع أوضاع السوق. عندما تصبح الأسواق أكثر تقلباً ، تتوسع النطاقات (تتحرك بعيداً عن المتوسط ، وفي الفترات الأقل تقلباً تنكمش النطاقات (تقترب من المتوسط). نطاقات بولينجر هي احد أكثر أساليب التحليل الفني شعبية. كلما اقترب السعر من النطاق الأعلى، كلما كان السوق بحالة إشباع بالشراء، و كلما اقترب السعر من النطاق الأدنى، كلما كان السوق بحالة إشباع بالبيع.

- الدعم / المقاومة - مستوى الدعم أو نقاط الدعم هي أدنى سعر تم تداوله على مدى فترة من الزمن. كلما زادت الفترة التي يبقى فيها السعر عند مستوى معين، فان قوه الدعم في هذا المستوى ستكون أقوى. بالرسم البياني نجد انه يتم التعامل مع مستوى السعر هذا في السوق حيث الاهتمام بالشراء قوي بالشكل

الكافي للتغلب على ضغط قوة البيع. يعتقد بعض التجار انه كلما كان مستوى الدعم قويا وراسخاً في مستوى معين، فانه ليس من المرجح أن يتم كسره لمستوى اقل منه في المستقبل. **مستوى المقاومة** أو نقاط المقاومة هو أعلى سعر تم تداوله في السوق، ولكن لم يكن تجاوزه، لفترة زمنية معينة. بالرسم البياني نجد انه يتم التعامل مع مستوى السعر هذا في السوق حيث الاهتمام بالبيع قوي بالشكل الكافي للتغلب على ضغط قوة الشراء لذا يبدأ ارتفاع السعر بالتراجع.

- **كسر الدعم / المقاومة** - عندما يتم كسر الأسعار والبقاء خارج منطقته الدعم أو المقاومة.

**قناة مؤشر السلع - CCI - Commodity Channel Index** مؤشر تذبذب يستعمل لتحديد متى يكون إشباع بالبيع أو الشراء. تم تطوير مؤشر CCI من قبل دونالد لامبرت، ليحدد العلاقة بين السعر الأصلي، متوسط الحسابي - (MA) moving average للسعر الأصلي، والانحرافات العادية - (D) normal deviations من ذلك المتوسط. شهد مؤشر CCI زيادة كبيرة في شعبيته بين المستثمرين التقنيين. اليوم كثيراً ما يستخدمه التجار في تحديد اتجاهات دوريه في أسواق الاسهم والعملات والسلع.

عند استخدام مؤشر CCI بالاشتراك مع غيره من مؤشرات التذبذب، يمكن أن يكون أداة مفيدة لتحديد القمم والقيعان في السعر الأصلي، وبالتالي يوفر للمستثمرين علامة معقولة لتقدير التغيرات في اتجاه حركه الأسعار.

- **أنماط هيكاي - Hikake Pattern** - طريقه تحديد انعكاس واستمرار الأنماط. تستخدم لتحديد نقاط تحول السوق والاستمرارية (المعروف أيضا باسم سلوك الاتجاه). وهو نمط بسيط يمكن النظر إليه في بيانات سعر السوق باستخدام الرسم البياني التقليدي أو رسوم الشموع اليابانية.

- **المتوسطات الحسابية - Moving averages** - تستخدم لتؤكد اتجاه ميل السعر "لتمليس" تذبذب الأسعار والحجم أو "الضجة" التي يمكن أن تشوش التحليل. وهناك سبعة أنواع مختلفة من المتوسطات الحسابية:

- البسيط (الحسابي) - simple (arithmetic)
- الأسّي - exponential
- السلاسل الزمنية - time series
- الوزن - weighed
- الثلاثي - triangular
- المتغير - variable
- تعديل الحجم - volume adjusted



الفارق الكبير الوحيد بين الأنواع المختلفة من المتوسطات الحسابية هو الوزن الذي يعطى للبيانات الجديدة. مثلاً المتوسط الحسابي البسيط يحسب عن طريق جمع سعر الإغلاق لفترات زمنية محددة، ثم يقسم هذا المجموع على عدد الفترات الزمنية.

الأسلوب الأكثر شعبية لتفسير المتوسط الحسابي هو مقارنه العلاقة بين المتوسط الحسابي للأداة المالية (السعر) وسعر إغلاق الأداة المالية ذاتها .

- إشارة بيع: عندما يقل السعر عن المتوسط الحسابي.
- إشارة شراء: عندما يرتفع السعر عن المتوسط الحسابي.

أسلوب آخر يسمى التقاطع المزدوج، الذي يستخدم المتوسطات الحسابية القصيرة الأجل والطويلة الأجل. عادة يتم تأكيد اندفاع صاعد إلى الأعلى عندما يتقاطع متوسط حسابي قصير الأجل (أي 15 يوما) مع متوسط حسابي طويل الأجل (أي 50 يوما) ويعبر فوقه. أما الاندفاع للأسفل فيتم تأكيده عندما يتقاطع متوسط حسابي قصير الأجل مع متوسط حسابي طويل الأجل ويعبر تحته .



- الماكد - متوسط حركة التقارب والتباعد

MACD - Moving Average Convergence/Divergence - مؤشر تقني وضعه جيرالد أبل، والذي يستخدم للكشف عن التقلبات في أسعار الأدوات المالية. الماكد يُحسب باستخدام اثنين من المتوسطات الحسابية الأسية (انظر فيما يلي) للسعر التاريخي للسهم (أو العملة)، وعادة ما تظهر خلال فترة زمنية معينة في الرسم. يُقارن الماكد مع متوسطه الحسابي (عادة يشار إليه باسم "خط الإشارة")، وبناءً عليه يعتقد التجار انه بإمكانهم تحديد إذا ما كان هناك احتمال بارتفاع أو انخفاض لسهم معين (أو عملة معينة). يكثر استخدام الماكد جنباً إلى جنب مع المؤشرات التقنية الأخرى مثل RSI - (Relative Strength Index، انظر فيما يلي) ومؤشر التذبذب العشوائي - (stochastic oscillator، انظر فيما يلي).

- القوة الدافعة-Momentum هو مؤشر تذبذب يهدف إلى قياس نسبه التغير في الأسعار وليس مستوى الأسعار الحقيقي. هذا المؤشر يتألف من صافي الفرق بين سعر الإغلاق الحالي وأقدم سعر إغلاق ضمن فتره محده مسبقا.

صيغه حساب القوة الدافعة (M) :

$$M = CCP - OCP$$

بينما: سعر الإغلاق الحالي CCP - current closing price  
أقدم سعر إغلاق OCP - old closing price

### القوة الدافعة ومعدل التغير

(ROC) **Momentum and rate of change** مؤشرات بسيطة توضح الفرق بين سعر إغلاق اليوم وسعر الإغلاق منذ N (متغير) أيام مضت. "القوة الدافعة" هو بكل بساطة الاختلاف و ROC هي معدل التغير بالنسبة المئوية. وهي تشير بشكل عام للأسعار المتواصلة مع الاتجاه. القوة الدافعة ومعدل التغير تشير إلى بقائها بقيمة ايجابية عند اتجاه تصاعدي, أو بقائها سلبية عند اتجاه تنازلي.

يمكن استخدام عبور الصفر إلى قيمة ايجابية كإشارة شراء , ويمكن استخدام عبور الصفر إلى قيمة سلبية كإشارة بيع. مدى الارتفاع (أو الانخفاض, في الحالة السلبية) الذي يصل إليه المؤشر يدل على قوة الاتجاه.

- مؤشر القوه النسبية - RSI - Relative Strength Index مؤشر فني للقوة الدافعة، وضع من قبل ويليس ويلدر يقيس التغيرات النسبية بين ارتفاع وانخفاض أسعار الإغلاق. مؤشر RSI يقارن حجم المكاسب الأخيرة مع حجم الخسائر الأخيرة في محاوله لتحديد حالة الإشباع بالشراء والإشباع بالبيع.

صيغه حساب مؤشر RSI :

$$RSI = 100 - [100 / (1 + RS)]$$

بينما: -RS هو متوسط N أيام تم الإغلاق بها للأعلى, مقسوما على متوسط N أيام تم الإغلاق بها للأسفل.

N - عدد الأيام التي تم تحديدها مسبقاً .

يتراوح مدى مؤشر RSI بين 0 إلى 100 نقطة. بمجرد اقتراب المؤشر من 70 نقطة فان هذا يعتبر إشارة إشباع بالشراء، بما معناه أن السهم أو العملة قد زاد تقديرها عن اللازم وهناك احتمال جيد لتراجع السعر. كذلك، إذا اقترب مؤشر RSI من 30 نقطة فهذا يعتبر إشارة إشباع بالبيع وبالتالي قد قل تقديرها عن اللازم.

على التاجر الذي يستخدم RSI أن يدرك أن ارتفاع وانخفاض كبيرين في الأسعار ستؤثر على مؤشر RSI بأن يقوم بإعطاء إشارات بيع وشراء مضملة. من الأفضل استخدام مؤشر RSI كتكملة قيمه للأدوات الأخرى.

- مؤشر التذبذب العشوائي - Stochastic oscillator مؤشر قوة دافعة تقني يقارن سعر الإغلاق مع نطاق سعري خلال فتره زمنيه معينه. من الممكن تخفيض حساسية مؤشر التذبذب العشوائي عن طريق تعديل الفترة الزمنية ، أو اخذ متوسط حسابي للنتيجة. بحسب هذا المؤشر في الصيغة التالية :

$$\%K = 100 * [(C - L14) / (H14 - L14)]$$

C = آخر سعر إغلاق

L14 = أقل سعر خلال 14 فترة سعرية سابقة.

H14 = أعلى سعر إغلاق خلال نفس ال-14 فترة سعرية سابقة.

النظرية وراء هذا المؤشر، تعتمد على أساس ملاحظات جورج لين، انه في سوق متجهة إلى الأعلى تميل الأسعار إلى الإغلاق بالقرب من أعلى سعر ، وفي سوق متجهة إلى الأسفل تميل الأسعار إلى الإغلاق بالقرب من أدنى سعر. تتم إشارات الشراء والبيع عندما يتقاطع خط %K مع متوسط حسابي لثلاث فترات سعرية والذي يسمى "D%".

- ميل السعر (التrend) - Trend line خط الانحدار لنقاط الدعم أو المقاومة.

- ميل سعر تصاعدي (تrend تصاعدي) - Up trend line خط مستقيم يرسم بشكل تصاعدي إلى جهة اليمين على طول نقاط الدعم المتعاقبة .

- ميل سعر تنازلي (تrend تنازلي) - Down trend line خط مستقيم يرسم بشكل تنازلي إلى جهة اليمين على طول نقاط المقاومة المتعاقبة .

يتطلب نقطتان لرسم خط الاتجاه (التrend) ، ونقطه ثالثة لتأكيد trend. يتم استعمال خطوط trend بعدة طرق من قبل التجار. وأحد السبل إلى ذلك هو انه عندما يتراجع السعر إلى خط trend قائم، فإنها قد تكون فرصة لفتح صفقة جديدة في اتجاه trend للاعتقاد بان اتجاه trend القائم سوف يستمر. أما الطريقة الأخرى فهي عندما يكسر السعر خط trend القائم فان هذا يدل على أن هذا trend قد انكسر أو فشل ، وبناءً عليه يفتح التاجر صفقة بعكس اتجاه trend الحالي أو يقوم بإغلاق صفقاته المفتوحة في اتجاه trend الحالي.



لا تقع في حب صفقة الفوركس المفتوحة. ولا تنتقم من الصفقة.

## [6.3] المخططات والرسوم البيانية

رسوم الفوركس البيانية تعتمد على نشاطات السوق التي تتعلق بالأسعار. الرسوم البيانية هي أدوات رئيسية في تجارة الفوركس. هناك أنواع كثيرة من الرسوم البيانية والمخططات التي تساعد على القيام بتحليل وتقييم أحوال السوق وتساعد على عمل توقعات أو تكهنات ، وتحديد سلوك الأنماط.

معظم هذه المخططات تمثل سلوك أسعار صرف العملات على مر الزمن. معدلات (الأسعار) تقاس على المحور الراسي أما الوقت فيعرض على المحور الأفقي.

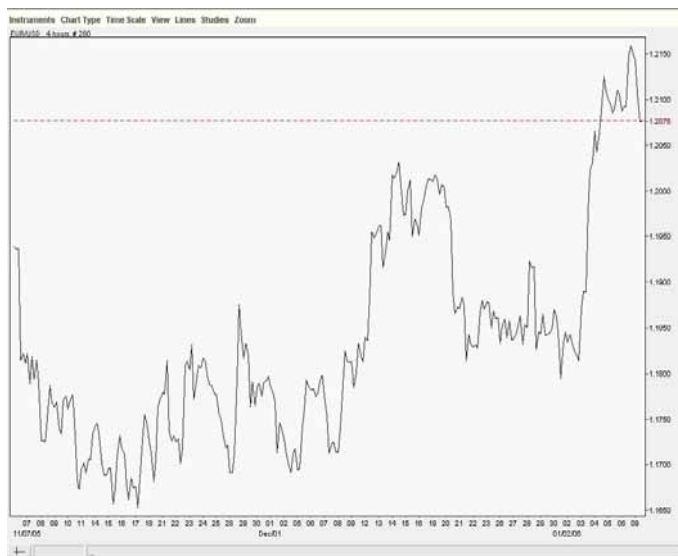
تستخدم الرسوم البيانية على يد كلا من المحللين التقنيين والأساسيين. المحلل التقني يحلل حركات السوق "الصغيرة"، محاولاً ربط الوضع الحالي بالأنماط المعروفة. المحلل الأساسي يحاول الربط بين اتجاه التردد الذي يراه في الرسم البياني والأحداث "الكلية" التي تحدث بشكل موازي (السياسية وغيرها).

ما هي صيغة الوقت المناسبة لاستعمالها بالرسوم البيانية؟

إنها تعتمد على الاستراتيجيه التجارية للتاجر. المستثمر على المدى القصير ربما يختار الرسم البياني اليومي (وحدات الوقت بالساعات والدقائق)، بينما يستعمل المستثمر على المدى المتوسط والطويل الرسوم البيانية الأسبوعية أو حتى الشهرية. الرسوم البيانية عالية الدقة (مثلاً الدقائق والثواني) قد تُظهر "تشويشات"، بما معناه أنه عند استعمال الرسوم البيانية عالية الدقة، من الصعب أحياناً رؤية اتجاه التردد العام.

أنواع الرسوم البيانية الأساسية:

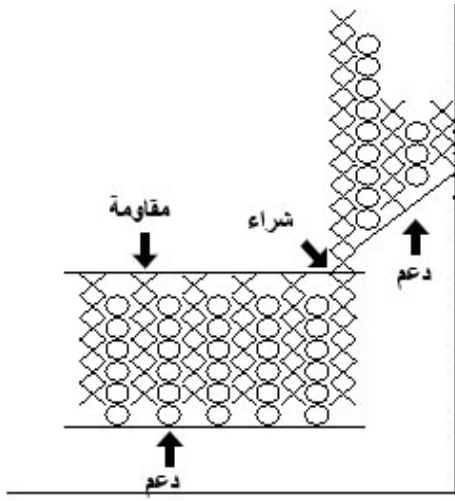
### الرسم البياني الخطي - Line chart



هو من أبسط الأشكال، يستند إلى أسعار الإغلاق (في كل وحدة زمن) ويشكل خطاً متجانساً. (مثل هذا الرسم البياني بصيغة وقت 5 دقائق، سيظهر خط يربط جميع الأسعار كل 5 دقائق).

هذا الرسم البياني لا يظهر ماذا حدث خلال فتره الوحدة الزمنية التي تم اختيارها إنما يظهر فقط أسعار الإغلاق في هذه الفترات الزمنية. الرسم البياني الخطي هو أداة بسيطة لتحديد مستويات الدعم والمقاومة.

## • تشارت النقاط والأشكال - Point and figure charts



يعتمد هذا الرسم البياني على الأسعار بدون عامل الوقت. وخلافا لمعظم الرسوم البيانية الاستثمارية الأخرى ، تشارت النقاط والأشكال لا يشكل تمثيل خطي للزمن. ولكنه يظهر اتجاهات الأسعار.

يتم التعبير عن الارتفاعات بأعمدة من أحرف X, ويتم التعبير عن الانخفاضات بأعمدة من أحرف O. هذا النوع من الرسوم البيانية يستعمل لتصفية تغيرات السعر الغير هامة , ويمكن التاجر من تحديد مستويات الدعم والمقاومة المهمة بسهولة. يقوم التاجر بفتح صفقات عندما يتجاوز السعر مستويات الدعم /المقاومة .

المهمة بسهولة. يقوم التاجر بفتح صفقات عندما يتجاوز السعر مستويات الدعم /المقاومة .

## • تشارت العصا-Bar chart



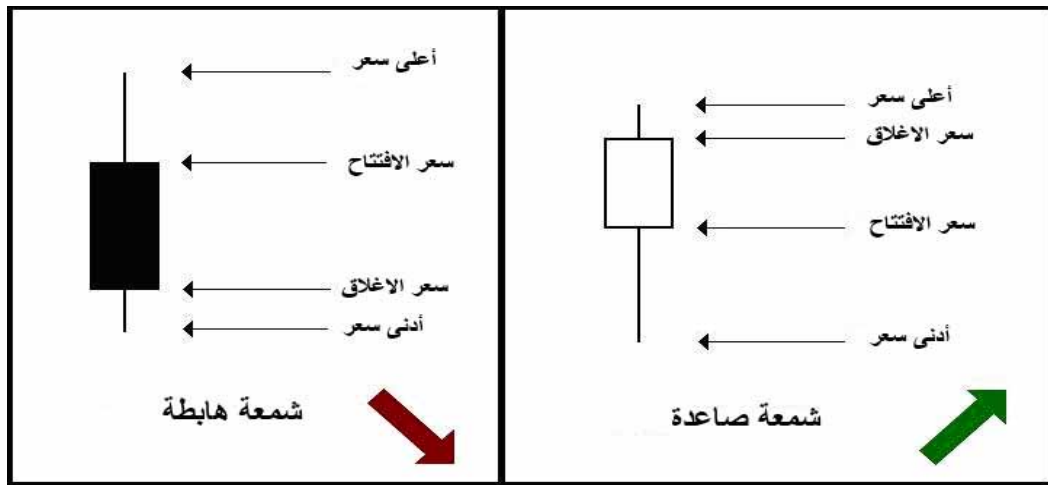
إن هذا الرسم البياني يوضح ثلاثة أسعار لكل وحدة زمن مختارة: أعلى سعر , اقل سعر وسعر الإغلاق (تعرف باختصار باسم HLC), هناك أيضاً تشارت عصا تحتوي على أربعة أسعار (تعرف باسم OHLC), وهي تتضمن سعر الافتتاح (لفترة الزمنية أيضاً). هذا الرسم البياني يتضمن معلومات واضحة عن الأسعار في نطاق الفترة (الوحدة) المختارة.

## • الشموع اليابانية - Candlestick chart

هذا النوع من الرسم يقوم على الطريقة اليابانية القديمة. ويمثل الرسم الأسعار عند الافتتاح، أعلى سعر، أقل سعر وسعر الإغلاق بشكل شمعة لكل وحده مختارة في كل مره .

الشموع الخالية (الشفافة)، تمثل الارتفاع أما الشموع المظلمة (كليا) تظهر الانخفاض.

طول جسم الشمعة يمثل المجال أو المدى بين سعر الافتتاح وسعر الإغلاق، بينما كل الشمعة (يشمل الفتيل الأعلى والأدنى) تبين مجمل أسعار المتاجرة للوحدة الزمنية المختارة.



هذا رسم شموع يابانية لزوج العملات (USD/JPY) مع بعض الشرح:



## معرفة الأنماط في الشموع اليابانية

معرفة الأنماط هو مجال تابع لدائرة "تعلم الآلة". وبالمثل، يمكن تعريفه بأنه "أخذ بيانات خام واتخاذ سلوك استناداً إلى فئة البيانات". وهكذا، فهو جمع طرق "التعلم المراقب".

معرفة نمط نظام كامل يتألف من استشعار الذي يجمع الملاحظات ليتم تصنيفها أو وصفها، آلية استخراج سمات التي تحسب معلومات رقميه أو رمزيه من الملاحظات، وتصنيف أو رسم بياني وصفي الذي يعمل على تصنيف أو وصف الملاحظات فعلياً بالاعتماد على السمات التي تم استخلاصها.

بشكل عام، فإن السوق يستعمل الأنماط التالية في الشموع اليابانية:

### • أنماط "ثورية" - سوق تصاعدي - **Bullish patterns**:

hammer, inverted hammer, engulfing, harami, harami cross, doji star, piercing line, morning star, morning doji star.

### • أنماط "دبيه" - سوق تنازلي - **Bearish patterns**:

shooting star, hanging man, engulfing, harami, harami cross, doji star, dark cloud cover, evening star, evening doji star.

## الرسوم البيانية المتاحة في منصة المتاجرة Easy-Forex™

إن منصة متاجرة Easy-Forex™ توفر أدوات التخطيط والرسوم البيانية التالية، لكل من التجار المبتدئين والمحترفين.

أنواع الرسوم البيانية:

